

INHOUD:

1. [Nutridietist: De meest complete software voor diëtisten](#)
2. [Algemene informatie](#)
3. [De modules](#)
4. [Clïëntdossier](#)
 - a. [Contactpagina](#)
 - b. [Medisch](#)
 - c. [Onderzoek](#)
 - d. [ICF Behandelplan](#)
 - e. [Consultaties](#)
 - f. [E-coaching](#)
 - g. [Afspraken](#)
 - h. [Voedingswaarde](#)
 - i. [Taken](#)
 - j. [Facturen](#)
 - k. [Evaluaties](#)
 - l. [Multidisciplinair](#)
 - m. [Documenten](#)
 - n. [Afsluiting](#)
5. [Educatie](#)
 - a. Informatieblad
 - b. Recept
 - c. Menu
6. [Gezondheid](#)
 - a. [Achtergrond info](#)
 - b. [Behandelplan](#)
 - c. [Databank](#)
7. [Voedingswaarde](#)
 - a. [Voedingstabel](#)
 - b. [Eigen tabel](#)
 - c. [Menu berekening](#)
 - d. [Recept berekening](#)
8. [Training](#)
9. [Boekhouding](#)
 - a. [Facturen](#)
 - b. [Product/dienst](#)
 - c. [Omzet](#)
10. [Taken](#)
11. [Agenda](#)
12. [E-coaching](#)
13. [Communicatie](#)
 - a. [Emailbrief](#)
 - b. [Vergadering](#)
14. [NutriPortal](#)
15. [Exporteren](#)
16. [Beheer](#)

1. NUTRIDIETIST: DE MEEST COMPLETE SOFTWARE VOOR DIËTISTEN

NutriDietist is het meest complete systeem dat speciaal is ontwikkeld voor diëtisten. Met NutriDietist haal je alles wat je nodig hebt binnen handbereik: van gebruiksvriendelijkheid tot uitgebreide functionaliteiten. Hier zijn de belangrijkste kenmerken op een rijtje:

- **Gebruiksvriendelijk en overzichtelijk:** NutriDietist is ontworpen met en door diëtisten in het werkveld (Vlaanderen). Hierdoor sluit het perfect aan op de werkwijze van een diëtist in de eerste lijn. Het is intuïtief en gemakkelijk te navigeren, waardoor je snel kunt werken zonder gedoe.

- **Veilig en onafhankelijk:** Onze software is ontwikkeld met de hoogste veiligheidsnormen in gedachten. Je gegevens zijn beschermd en de software werkt samen met het Belgische e-health platform. Er worden automatisch backups gemaakt. NutriDietist is compatibel met verschillende apparaten, waardoor het volledig device onafhankelijk is. Of je nu werkt op een computer, laptop, tablet of smartphone, je hebt altijd toegang tot je NutriDietist-account en kunt naadloos werken, waar je ook bent.

- **Uitstekende ondersteuning:** Ons toegewijde supportteam staat altijd voor je klaar en gaat een stapje verder om ervoor te zorgen dat je het maximale uit NutriDietist haalt. We bieden snelle en vriendelijke hulp bij eventuele vragen of problemen.

- **Compleet clientendossier:** Met NutriDietist heb je een compleet clientendossier tot je beschikking. Je kunt alle relevante informatie gestructureerd opslaan, inclusief specialisaties zoals sport, maag- en darmproblemen, diabetes, en nog veel meer. Alles wat je nodig hebt en alle mogelijke berekeningen, is direct binnen handbereik. Methodisch handelen is de methodiek die ervoor zorgt dat het op een weldoordachte manier is weergegeven.

- **Snel rapporten genereren:** Met NutriDietist kun je moeiteloos en snel rapporten genereren voor de artsen. Je hebt alle benodigde informatie gestructureerd in het ICF schema en het verslag wordt hierdoor snel en automatisch genereerd. Zend het verslag via de e-health naar de arts.

- **Uitgebreide output voor cliënten:** NutriDietist biedt een uitgebreide selectie aan outputmogelijkheden voor jouw cliënten. Je kunt gepersonaliseerde voedingsadviezen, grafieken en rapporten genereren om hen te voorzien van waardevolle op maat gemaakte informatie. Met NutriDietist kun je deze documenten eenvoudig printen, per e-mail verzenden of rechtstreeks naar het dossier van de cliënt in de NutriPortal app sturen. Op deze manier kun je op een efficiënte manier belangrijke informatie delen en bewaren voor jouw cliënten.

- **Compleet voedingswaarde berekeningsprogramma:** NutriDietist bevat een zeer complete voedingswaarde berekeningsprogramma. Je kunt gemakkelijk de voedingswaarden berekenen en bijhouden, zodat je nauwkeurige en gepersonaliseerde adviezen kunt geven. Maak gebruik van de meegeleverde voedingstabel of voeg zelf voedingsmiddelen toe. Voor recepten is er een aparte module, waardoor je snel een etiket kan genereren.

- **Geavanceerd online agendastelsel:** Met ons geavanceerde online agendastelsel in de software kun je moeiteloos al je afspraken beheren. Het biedt alle essentiële functies om afspraken te plannen, herinneringen in te stellen en je agenda naadloos te organiseren. Bovendien hebben jouw cliënten de mogelijkheid om online een afspraak bij jou te boeken, waardoor het hele proces nog efficiënter wordt. En dat is nog niet alles! Je kunt zelfs een "boek afspraak" knop integreren op je eigen website, waardoor het voor jouw cliënten nog gemakkelijker wordt om een afspraak te maken.

Daarnaast bieden we je de optie om geheel gratis een secretariaat account aan te vragen, waarmee afspraken namens jou geboekt kunnen worden. Bovendien kun je met ons stelsel ook workshops organiseren en inschrijvingen beheren. Dit alles stelt jou in staat om een breed scala aan diensten efficiënt te plannen en te beheren.

Om het nog persoonlijker te maken, kun je de agenda en e-mails aanpassen aan de kleuren en de uitstraling van jouw praktijk. Zo sluit het perfect aan bij jouw professionele uitstraling en merkidentiteit.

Kortom, met ons geavanceerde online agendastelsel heb je alle tools in handen voor een soepel en professioneel afsprakenbeheer, terwijl je ook de mogelijkheid hebt om je diensten uit te breiden en je praktijk verder te laten groeien.

- **Online cliëntdagboek:** NutriDietist biedt een online cliëntdagboek waarin cliënten hun voeding, leefstijl, activiteiten en klachten kunnen bijhouden. Ook foto's kunnen toegevoegd worden. Hierdoor kun je hun voortgang eenvoudig volgen en ondersteuning bieden waar nodig.

- **Beveiligd videobellen en informatie delen:** Met NutriDietist kun je veilig videobellen met je cliënten en vertrouwelijke informatie veilig delen.

- **Efficiënt teamwerk:** NutriDietist maakt het eenvoudig om vergaderingen met je team vast te leggen en te plannen. Je kunt samenwerken, informatie delen en efficiënt communiceren.

- **Overzichtelijke to-do lijst:** Met NutriDietist kun je precies bijhouden welke to-do's je nog hebt. Hierdoor ben je altijd op de hoogte van je taken en kun je efficiënt werken.

- **Vrolijke en natuurlijke layout:** NutriDietist heeft een vrolijke en natuurlijke layout met groene accenten. Het brengt een positieve en verfrissende sfeer in je dagelijkse werk.

- **Gedeelde databank met behandelplannen en informatie:** NutriDietist biedt een gedeelde databank met behandelplannen en informatie, zodat je toegang hebt tot een schat aan kennis en expertise.

- **Inzicht in je omzet:** Met de facturatiemodule van NutriDietist heb je direct toegang tot alle benodigde informatie voor je boekhouder. Daarnaast biedt NutriDietist een handig kasboek. Met slechts een paar klikken kun je facturen genereren voor je consulten of verkochte producten en ze indien nodig mailen of afdrukken. Ook je voorraad beheren behoort tot de mogelijkheden.

- **Gepersonaliseerde menu opties:** In de uitgebreide functionaliteiten van Nutridietist vind je nog meer handige opties. Je hebt de mogelijkheid om menu-opties naar wens te verbergen, zodat je een gepersonaliseerde en gestroomlijnde gebruikerservaring creëert. Pas de software aan jouw specifieke behoeften aan en werk efficiënter dan ooit tevoren.

- Hoe verloopt de opstartperiode?

1. Je wordt gevraagd om je praktijkgegevens en je wensen door te geven.
2. Je tekent de licentieovereenkomst en verwerkersovereenkomst.
3. Er wordt een online individuele opstartsessie gepland, die ongeveer 2 uur duurt. Tijdens deze sessie wordt samen gekeken naar de implementatie en werkwijze van NutriDietist in jouw specifieke praktijk.
4. Na ongeveer 3 weken vindt er een tweede online individuele opstartsessie plaats, die ook ongeveer 2 uur duurt. Tijdens deze sessie worden verdere uitleg gegeven en worden eventuele vragen beantwoord.
5. Gedurende het hele proces is het altijd mogelijk om contact op te nemen met de supportdesk voor ondersteuning.
6. Er zijn regelmatig trainingen. Houdt de website in de gaten. Schrijf je ook in voor de zelfstudie cursussen.

Met NutriDietist ben je klaar voor de toekomst. Ervaar zelf de kracht en efficiëntie van deze moderne software en lever hoogwaardige zorg aan je cliënten.

Met behulp van de video's op de website geven we graag een impressie van NutriDietist.

<https://www.nutrilink.eu/nutridietist/>. Daarnaast wordt in dit document een korte beschrijving gegeven van het systeem met behulp van printscreens.



2. ALGEMENE INFORMATIE:

De software kan op verschillende manieren worden geraadpleegd.

Lokale versie:

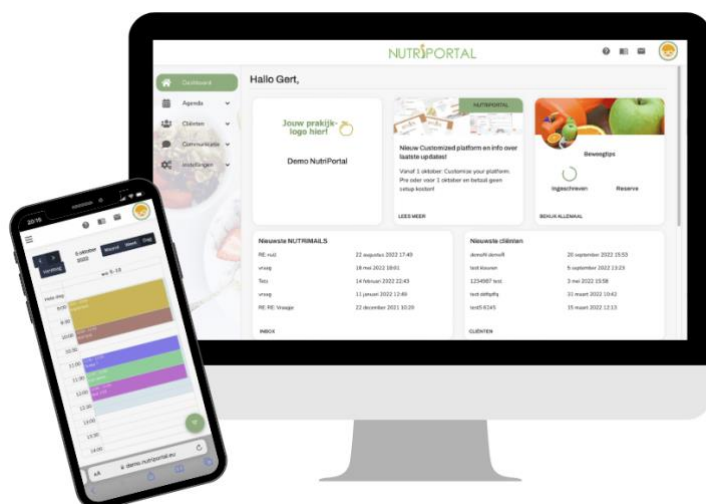
Sommige onder jullie gebruiken nog een lokale versie van de software. Houd er rekening mee dat deze versie sinds 2019 niet meer wordt ondersteund. Het kan worden geopend op één specifieke computer. Zorg ervoor dat alle bestanden altijd in dezelfde map blijven staan. Verwijder of verplaats geen bestanden uit deze map, omdat het programma dan niet meer zal werken. Maak regelmatig backups van je gegevens op een externe locatie.

Cloudversie:

Jouw praktijksoftware en nutriportal staat op een beveiligde server in Europa, waar regelmatig backups van worden gemaakt. Met de cloudversie kun je de software gebruiken op elk apparaat naar keuze. We installeren de software ook op je computer en via een hulpprogramma kun je verbinding maken met de server waar jouw applicatie wordt gehost. Dit stelt je in staat om de gegevens ook te raadplegen met meerdere professionals, afhankelijk van het aantal licenties dat je hebt. Daarnaast kun je de data ook via een internetbrowser bekijken. Bovendien is er een app beschikbaar om je gegevens op een iPad of iPhone te raadplegen.

Houd er rekening mee dat de link naar je systeem uniek is en specifiek voor jouw praktijk is gegenereerd. Je ontvangt deze link bij het opstarten van je systeem.

NutriPortal is geïntegreerd in de praktijksoftware. NutriPortal dient als het cliëntenportaal en online agenda systeem. De combinatie van de praktijksoftware en NutriPortal wordt aangeduid als NutriDietist.



NutriPortal, de app voor jouw cliënt, kan je customizen. Hierdoor creëer je één geheel met jouw website en is het ook echt jouw eigen app.

3. DE VERSCHILLENDE MODULES:

Het platform bestaat uit verschillende modules, waarbij het cliëntdossier centraal staat.

- Cliëntdossier: volgens methodisch handelen. Zeer uitgebreid en personaliseerbaar afhankelijk van specialisatie. Intake, vervolgconsultaties, evaluatieverslagen, e-coaching, documenten
- Educatie cliënt: Informatiebladen (ppt,pdf, video's voor client), recepten, standaard dagmenu's, supplementenschema's, trainingsschema's
- Voeding & Gezondheid: Achtergrond informatie voor professional
- Voedingswaardeberekenningsmodule: Schema's menu's, eetdagboekjes, recepten
- Facturatiemodule
- (online en/of lokale) Agenda, incl. workshops
- Taakmodule
- Vergadermodule
- Gedeelde databank
- Beheermodule
- e-healthkoppeling (Belgie)
- Identiteitskaart inlezen
- Beveiligd informatie naar client sturen en vragen beantwoorden
- Beveiligd videobellen
- Online eet-, beweeg, en leefstijldagboek
- Handleiding en nieuws

Voorbeeld van dashboard:

The screenshot shows the NutriPraktijk dashboard for a dietitian. The interface is in Dutch and features a sidebar with navigation menus for 'Persoon', 'Educatie', 'Gezondheid', 'Voedingswaarde', 'Training', and 'Beheer'. The main area displays client information for 'Coach 1', including a list of consultations, a calendar of appointments, and a list of tasks. The bottom of the dashboard has a decorative banner with various food items.

NutriPraktijk
For a healthy life

NutriPraktijkSoftware

Persoon
Welkom Coach 1
Taken: Datum: 11/06/2023
Zoek cliënt
Verslag voor arts maken Jan Mango open
voedingswaarde Floor Aardbei open 15/06/2023

Educatie
Informatieblad
Recept
Menu

Gezondheid
Achtergrond info
Behandelplan
Databank

Voedingswaarde
Voedingstabel
Eigen tabel
Menu berekening
Recept berekening

Training
Trainingsgroepen
Oefeningen
Schema's
Lessen

Beheer
Beheer
Beheer profiel
Artsen
Diagnoses
Boekhouding
Facturen
Product/dienst
Omzet
Agenda- taken
Online agenda
Interne agenda
Taken
E-coaching
Nutrimail
E-coaching mailen
Communicatie
Emailbrief
Vergadering

Consultaties van laatste 5 dagen:
26/05/202 -15:35: Mien Courgette
30/03/202 -12:46: Floor Aardbei
30/03/202 -12:10: Mien Courgette
27/03/202 -14:42: Piet Wortel

E-coaching:

Agenda afspraken:
maandag 12/06/2023 10:00 Admini
maandag 12/06/2023 12:00 Admini
dinsdag 13/06/2023 09:30 vervolg

Vergaderingen:
7/08/2023 14:00 team overleg
28/08/2023 9:00 Teamoverleg

Deze software is auteursrechtelijk beschermd. © 2012-2023 | NUTRILINK BV | versie 9b

3. CLIENTDOSSIER

Persoon

👤 Cliëntdossier

🔍 Zoek cliënt

Cliëntdossier: je opent de eerste cliënt van je systeem of de laatst geopende cliënt.

Zoek cliënt: Typ in één of meerdere velden en klik op Enter.

Annuleren Zoek opnieuw Zoek Type het zoekwoord in en klik op zoek. Ga naar het cliëntdossier met het rode pijltje.

Voornaam	Achternaam	Roepnaam	Woonplaats	Geboortedatum	Telefoonnr	Sorteren op	Actief?	Email	Fiche	Bedrijf	Groep
🔍	🔍	🔍	🔍	🔍	🔍	🔍	🔍	🔍	🔍	🔍	🔍

Klik op het icoontje 'fiche' om meer informatie over deze cliënt te bekijken. Klik op het pijltje vooraan om het cliëntdossier te openen.

Annuleren Zoek opnieuw Zoek Type het zoekwoord in en klik op zoek. Ga naar het cliëntdossier met het rode pijltje.

Voornaam	Achternaam	Roepnaam	Woonplaats	Geboortedatum	Telefoonnr	Sorteren op	Actief?	Email	Fiche	Bedrijf	Groep
🔍	Koos	Bloemkool		Groententuin	1/01/1980	23456789		Ja	info@nutrlink.eu	📄	Intensieve

Annuleren Zoek opnieuw Zoek Type het zoekwoord in en klik op zoek. Ga naar het cliëntdossier met het rode pijltje.

Voornaam: Koos Achternaam: Bloemkool Roepnaam: Groententuin Geboortedatum: 1/01/1980 Telefoonnr: 23456789 Actief?: Ja Email: info@nutrlink.eu Fiche: 📄 Bedrijf: Intensieve

Cliëntfiche:

Episode: 1 Startdatum: 5/09/2019 Einddatum:

Leeftijd: 43

Start gewicht (kg): 100

Langte (m): 1.80

Streefgewicht(kg): 80

BMI: 30.86

Geest (test) Berk: Huisarts

Diabetes type 2

Te hoog gewicht bij volwassenen BMI 25 <

Hypercholesterolemie

Diagnose opstelling

Medische behandeling

Informatie over medicatie vind je ook terug onder de button 'medicatie'.

Achter de I button staat informatie behorende tot de aflevering (vrijen tekstveld)

TE HOOG GEWICHT VOLWASSENEN

- reduceren lichaamsgewicht met 1-1 kg per week,
- een gewichtafname van 5-10%,
- afname van buikomvang met 10% in een jaar
- gewichtsbewaking om een maximale gezondheidsrisico te bereiken.
- Streefgewicht:
- Verminderen van de vetmassa en verbeteren van de lean body mass door meer lichaamsbeweging
- streven naar gewichtsbewaking op lange termijn

Energiebeperkt dieet

- individueel op de patiënt afgestemd dieet wat betreft energie, eiwit, vetten, koolhydraten. Het dieet wordt gebaseerd op de voedingsaanbevelingen.
- Kcal: 600 kcal minder dan gebruikelijke energie
- Eiwitbehoefte: 15 tot 25 Ew%, 1-1.5 g per kg ideaal lichaamsgewicht. Eiwitten van hoogbiologische waarde (volgens BAO 2015) is dit 15 Ew%
- Vetten: max 30 Ew% en specifieke aanpak...

Wondrisico

zittend beroep

wandelen

Overgewicht

Activiteit

Arterie

Langzaam

Voedingsaanbeveling

Beveiliging

Medische diagnose

Consultatiepraktijk:

3	20/09/2021	99
2	10/09/2021	100
1	1/09/2021	100

Alle grijs gekleurde velden worden automatisch gevuld met een berekeningsresultaat of worden gekoppeld aan andere plaatsen in het systeem voor geautomatiseerde informatie.

CONTACTPAGINA

Indien je een nieuwe cliënt wilt toevoegen, klik dan op de plus-knop.

The screenshot shows the 'NUTRIPORTAL' interface with a client dossier form. The top navigation bar includes icons for home, user, and various functions. A green arrow points to the 'plus' icon, which is used to add a new client. The form is titled 'Cliëntdossier:' and includes tabs for 'Contact', 'Medisch', 'Onderzoek', 'ICF/Behandelplan', 'Consultaties', 'E-coaching', 'Afspraken', 'Voedingswaarde', 'Taken', 'Facturen', 'Evaluaties', 'Multidisciplinair-verslagen', 'Documenten', and 'Afsluiting'. The 'Behandelplan' tab is active, showing fields for personal information, medical history, and treatment details.

Voer hier de contactgegevens van de cliënt in.

The screenshot shows the 'NUTRIPORTAL' interface with a client dossier form for 'Koos Bloemkool'. The form is titled 'Cliëntdossier: Koos Bloemkool' and includes tabs for 'Contact', 'Medisch', 'Onderzoek', 'ICF/Behandelplan', 'Consultaties', 'E-coaching', 'Afspraken', 'Voedingswaarde', 'Taken', 'Facturen', 'Evaluaties', 'Multidisciplinair-verslagen', 'Documenten', and 'Afsluiting'. The 'Behandelplan' tab is active, showing fields for personal information, medical history, and treatment details. Numbered annotations (1-10) highlight specific features: 1. Gender selection (Vrouw, Man, Meisje, Jongen); 2. 'Plattegrond' button; 3. 'Tweede adres' checkbox; 4. 'Bron' button; 5. 'Achternaam' field; 6. 'Praktijk gevonden via' dropdown; 7. 'Website' field; 8. 'Intakeprofiel ophalen' button; 9. 'Email-briefgroepen' field; 10. 'Tekenings/ schema of groeicurve' field.

1. Vergeet zeker niet het geslacht aan te duiden. Dit wordt gebruikt in verschillende berekeningen, zoals de energiebehoefte.
2. Met de knoppen "Website" en "Plattegrond" kun je verbinding maken met het internet.
3. Je kunt een tweede adres toevoegen door dit aan te vinken.
4. De knop "Bron" wordt gebruikt om aan te geven waar het BSN of nationaal nummer vandaan komt. De tekst "BSN" of "nationaal nummer" (afhankelijk van Nederland of België) kun je definiëren bij "Beheer".

5. NutriDietist België: eID. Plaats de ID-kaart in de ID-lezer en gebruik de knoppen voor het inlezen. Als de cliënt al in het systeem staat, kun je ook inlezen zonder overschrijving. Wanneer je op de knop "eID" klikt, worden de ingelezen gegevens weergegeven.
6. Het veld "Komt samen met" gebruik je wanneer twee of meer cliënten samen op gesprek komen. Je kunt dan snel wisselen tussen de cliëntdossiers. Vul bij het veld "Komt samen met" dezelfde tekst in voor de cliënten die samen komen, bijvoorbeeld beide voornamen.
7. Het is mogelijk om flexibele (eigen) velden te gebruiken. Deze worden vooraf gedefinieerd bij "beheer" --> "algemeen beheer" --> "flexibele velden." Dit is bijvoorbeeld handig als je van je cliënten gegevens wilt weten en daar later statistieken van wilt maken.
8. Koppel de cliënt met de app door deze te verzenden (indien de cliënt nog niet is aangemeld in de app) of op te halen (indien de cliënt zichzelf heeft aangemeld in de app). Haal ook de antwoorden van de intakevragenlijst op van de cliënt.
9. Vul de groeicurve in bij kinderen.
10. Voeg je cliënt toe aan een e-mailgroep. Met behulp van de nieuwsbrievenmodule kun je deze e-mailgroep een e-mail of nutrimail (naar de app) versturen. Let op: houd de groep beperkt. Grote aantallen dienen te worden verzonden met een programma voor bulkmail.

Het komt wel eens voor dat de cliënt binnenkomt en direct allerlei informatie begint te delen. In zo'n geval heb je de mogelijkheid om alles in het notitiescherm te noteren. Dit scherm kan open blijven staan terwijl je de verschillende stappen van het gesprek doorloopt.

Clientdossier: Koos Bloemkool

Fiche Actief: Ja Datum: 17/08/2020

Connect Medisch Onderzoek ICF Behandelplan Consultatie E-coaching Afspraken Voedingsadvies Taken Facturen Evaluaties Multidisciplinair verslagen Documenten Afsluiting

Behandelplan TE HOOG GEWICHT VOLWASSENEN

Voornaam en voorletters: Koos

Achternaam: Bloemkool

Roepnaam:

Naam echtgenoot:

Rijksregister nr:

Geboortedatum: 1/01/1980 43

GSM - vaste lijn: 23456789

E-mail: info@nutrlink.eu

Skypenaam of nr:

Hoofdadrestype:

Straat: wortelstraat 3

Postcode: 2222

Plaats: Groententuin

Land: België

Tweede adres:

Wijziging: 11/06/2023 12:37:53

Contactgegevens Account admin

Coach: Dietist Ingrid

Geslacht: ☐ Vrouw ☒ Man ☐ Meisje ☐ Jongen

Voorwaarden akkoord: ja

Trainingsgroep: Intensieve

Email-briefgroepen:

Tekening/ schema of groeicurve:

Voeg lege groeicurve toe

Datum+ tijd intake: 5/09/2019 12:47:59

Opmerkingen: Dit is een voorbeeld cliënt

Koos Bloemkool

Notitie pagina Algemeen uit anamnese

Draft probleemstelling:

Geef aan welke professionals in jouw praktijk toegang hebben tot het dossier. Je kunt dit ook standaard instellen in het beheer.

MEDISCH

Je kunt aan de kleur van de knoppen of de teksten van de menu-items zien of er iets in dat scherm is genoteerd. Deze worden gekleurd **en/of onderstreept**. Dit maakt het heel overzichtelijk wanneer je later het dossier terug bekijkt, omdat je niet hoeft te zoeken waar je iets genoteerd hebt.

Nadat de persoonsgegevens zijn genoteerd bevragen we de **medische gegevens**.

Je kan hiernaar toe gaan via de menu-opties of via het **methodisch handelen stappenplan**.

Bekijk de meest gebruikte pagina's van het intakeconsult. Maak een nieuwe episode aan (indien nodig)

Stap 1 Aanmelding:		Stap 4: Behandelplan en behandeling:		
Persoonsgegevens	Medische gegevens	Behandelplan	Persoonlijk dagschema	Print voorbeeld dagmenu

Stap 2: (Diëtistisch) onderzoek:			Stap 5: Evaluatie:		
Hulpvraag	Algemeen	Meetwaarden	Dossier/consult overzicht	Factuur maken	Taak maken
Trainingsvragen	Voedings-anamnese	Nieuw consult aanmaken en meetwaarden invullen	Maak een voedingswaarde-berekening	Checklist	Nieuwe afspraak

Stap 3: (Diëtistisch) diagnose/probleemstelling:		Stap 6: Afsluiting:	
Probleemstelling		Afsluiting	

Medische geschiedenis:

Clientdossier: Koos Bloemkool

Actief: Ja Datum: 17/08/2020

Episode: 1 Startdatum: 5/09/2019 Einddatum:

Huisarts: Geert (test) Berk **1**

Opmerking:

Verzekering NL:

Aanvullend: Medicoplan

Polisnummer:

Verwijsbrief ontvangen: ja

Datum op verwijsbrief: 2/09/2019

Screening nodig:

Ketenzorg:

Zorggroep:

Allergieën?

Aandoeningen in de familie?

Slikfunctie

Denk hierbij ook de symptomen en context van aanvang.

Verwijzer:

Verwijzer opmerkingen:

Andere hulpverlener:

Andere hulpverleners:

Verwijs Diagnose 1: Diabetes type 2 verwijzende arts

Paramed Diagnose 1: Te hoog gewicht bij volwassenen BMI 25 < 30 verwijzende arts

Hypercholesterolemie verwijzende arts

Diagnose opmerking:

Reden aanmelding: Indien er geen voorschrift is van de arts, dan heb je geen officiële diagnose en vul je hierin waarom de cliënt naar je toe komt.

Medische geschiedenis:

Klachten cliënt:

Denk hierbij ook aan gastrointestinale problemen, mentale functies die voedingsinname kunnen beïnvloeden

Medische behandeling: -->Bloedwaarden

Relevante medicatie: Informatie over medicatie vind je ook terug onder de button hiernaast --> Achter de l button staat informatie behorende bij de diagnose (indien aanwezig)

Supplementen?

Verwijsbrief:

6

5

2

4

3

1. Huisarts: Selecteer de huisarts met de "potlood"-button. Als de huisarts nog niet in je lijst staat, kun je die tijdelijk noteren in het veld eronder. Met behulp van de knop naast de opmerking kun je de huisarts toevoegen aan de lijst. Dit geldt ook voor de verwijzer en hulpverlener.


Waarom moet je kiezen uit een lijst? Omdat je brieven en verslagen kunt maken en direct alle informatie van de zorgverlener, zoals het RIZIV-nummer en adres, automatisch in de brief kunt plaatsen.

2. Je kunt meerdere diagnoses selecteren. De diagnoses zijn gedefinieerd bij beheer. Je kunt ook informatie invoeren met betrekking tot de diagnose. Deze informatie wordt zichtbaar met de "info"-button. Gebruik dit als reminder tijdens je gesprek. Je kunt invullen wie de diagnose heeft gesteld (cliënt, verwijzer, jijzelf).
3. Afhankelijk van je beroep en land kun je hier de benodigde gegevens invoeren, zoals die behoren bij een zorggroep, zorgtraject, enz.



Een wereld bolletje opent een webpagina over het betreffende onderwerp.

4. De "Relevante medicatie"-button leidt naar het help- en informatiescherm.
5. Een verwijsbrief voeg je toe door op het vlak te klikken met het potloodje of met de rechtermuisknop. Het bestand open je met de button naast het potloodje. Je kan tot 3 bestanden toevoegen op deze plaats. Heb je meer? Ga dan naar de menu-optie documenten en voeg de rest toe.



6. Maak een nieuwe episode aan wanneer een cliënt na enige tijd terugkomt van een reeds afgesloten behandeling voor een nieuwe behandeling. Je hebt dan de mogelijkheid om medische gegevens, intakevragen en behandelplan opnieuw in te voeren. De nieuwe episode verschijnt boven de oude (scrollen). Een episode maak je aan met de button onder het handboek aan de rechterkant. Let op: als je gaat printen: verander episode 1 in de juiste episode.

Wist je dat alles wat je typt automatisch wordt **opgeslagen**? Als je een slechte internetverbinding hebt, is het handig om regelmatig op de "Opslaan" knop te klikken. Op dat moment worden de gegevens ook naar de server verzonden.



ONDERZOEK

Na de medische gegevens komt het onderzoek. Hieronder zie je de printscreens van de verschillende mogelijkheden. Je kan dit uiteraard wel personaliseren aan jouw werkwijze. Bijvoorbeeld:

1. Hieronder zie je alle velden

The screenshot shows the 'ONDERZOEK' (Research) section of a medical software interface. The patient's name is 'Jan Mango'. The interface includes a top navigation bar with icons for home, contact, medical, research, treatment plan, consultations, e-coaching, assessments, food intake, and other functions. The 'Onderzoek' (Research) tab is selected.

On the left, there is a sidebar with the following sections:

- Episode: 1
- HULPVRAAG / VLAGGEN
- Initiatief behandeling:
- Hulpvraag cliënt:
- Motivatie:
- Verwachtingen behandeling:

In the main area, there are several input fields and a table:

- Vlaggen / Pluis, opmerkingen:** A large text area for notes.
- Rode vlaggen / niet pluis: conclude:** A section for red flags or conclusions, with a small icon of a person.
- Effectmeting (score):** A table with 5 rows and 10 columns, used for scoring various factors.

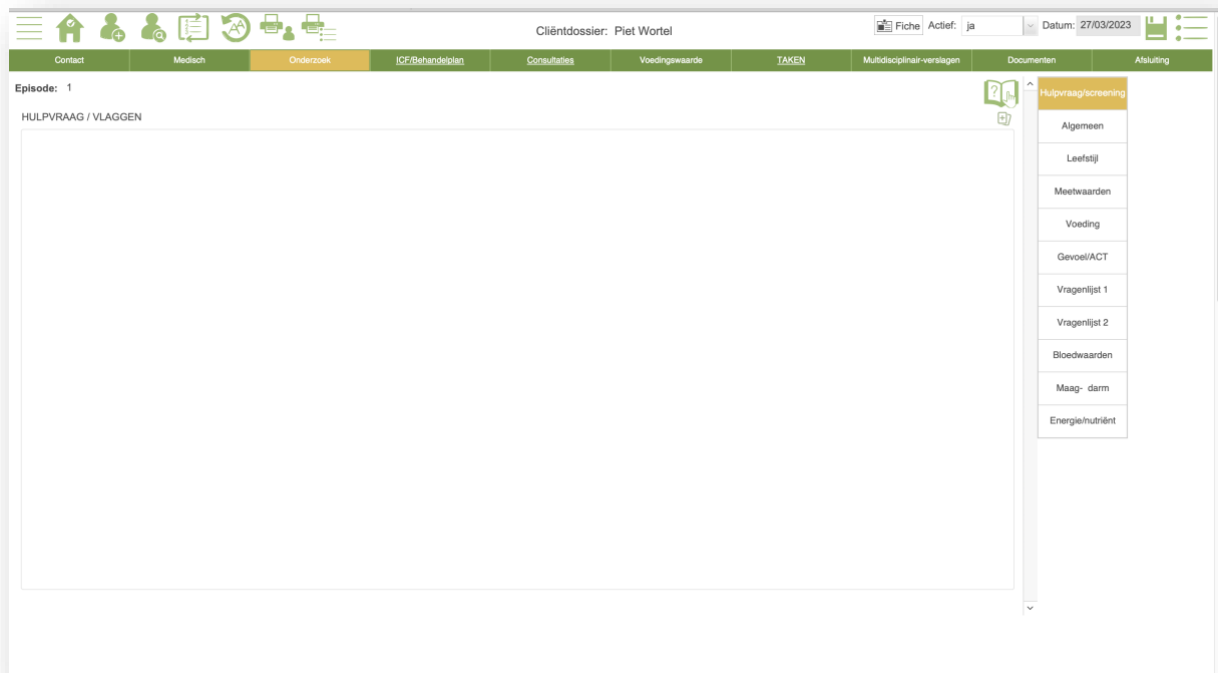
The table for 'Effectmeting (score)' is as follows:

	1	2	3	4	5	6	7	8	9	10
Motivatie										
Fitheid										
Zelfverzekerheid										
Kennis										
Voedingsgerelateerde klacht										

On the right side, there is a vertical menu with the following options:

- Hulpvraag/screening
- Algemeen
- Leefstijl
- Meetwaarden
- Voeding
- Gevoel/ACT
- Vragenlijst 1
- Vragenlijst 2
- Bloedwaarden
- Externe onderzoeken
- Maag- darm
- Training
- Topsport
- Energie/huïl
- Diabetes risicotest

2. Hieronder is er voor gekozen om 1 tekstveld te hebben. Ook zijn hieronder een paar menu-opties verborgen.



Om een beeld te geven van wat er voor gedefinieerd is, laten we hieronder de menu-opties zien zonder verborgen velden.

In het eerste scherm hierboven zie je de algemene vragen. Heb je het idee dat het niet pluis is/ rode vlaggen, dan stopt de behandeling hier en stuur je door naar een andere zorgverlener voor verder onderzoek.

Kijk bij de info button en voeding en gezondheid button voor meer informatie, voorbeeld:



Hieronder algemene vragen voor cliënt.

Episode: 1

ALGEMEEN

Samenlevingsvorm:

Kinderen:

Woonsituatie, wie kookt, wie doet boodschappen:

Opleidingsniveau:

Werk/ beroep:

Activiteiten (Sport, hobby's):

Etniciteit, taalbeheersing/modertaal, religie, sociale/culturele achtergrond:

Dieetgeschiedenis:

Hulpvraag/screening

- Algemeen
- Leefstijl
- Meetwaarden
- Voeding
- Gevoel/ACT
- Vragenlijst 1
- Vragenlijst 2
- Bloedwaarden
- Externe onderzoeken
- Maag- darm
- Training
- Topsport
- Energie/nutriënt
- Diabetes risicotest

Episode: 1

LEEFSTIJL FACTOREN (BRAVOZS), totaal overzicht (rekening houdend met de omgeving, redzaamheid en sociale verbindingen)

Beweging (uit activiteiten en werk):

Roken:

Alcohol:

Voeding (uit bevindingen anamnese):

Ontspanning:

Gesprekstoets: ☐ Positieve gezondheid ☐ Het Zelfmanagement Web

Zitten:

Slapen:

Stress:

Schermtijd:

Leefstijl overig:

Hulpvraag/screening

- Algemeen
- Leefstijl
- Meetwaarden
- Voeding
- Gevoel/ACT
- Vragenlijst 1
- Vragenlijst 2
- Bloedwaarden
- Externe onderzoeken
- Maag- darm
- Training
- Topsport
- Energie/nutriënt
- Diabetes risicotest

Je ziet hieronder dat je niet veel zelf hoeft te berekenen tijdens een eerste gesprek.
Wil je meer vastleggen? Dat kan onder consultaties.

Episode: 1

MEETWAARDEN

Lengte (m): BMI:

Gewicht (kg):

Streefgewicht (kg): Streef BMI:

Gewicht - streefgewicht (kg):

Ideaal BMI: Gewicht bij ideaal BMI:

Streef % gewichtsverlies: kg bij % streefverlies:

Meer info groeicurven:

Gewicht (kg) bij %verlies:

Opmerking streefgewicht:

Omtrekmetingen:

Middelomtrek (cm):

Heupomtrek (cm):

Middel heup ratio (WHR):

Middel lengte Ratio (WHR):

Opmerkingen metingen:
(Meer omtrekmetingen kunt u noteren bij uw consultatie)

Heeft u de vetpercentage gemeten?
(Waarden kunt u invullen bij consultatie)

Meer metingen onder tabblad consultaties.

Man	Vrouw	
<94 cm	< 80 cm	normaal
94-102 cm	80-88 cm	te hoog
> 102 cm	> 88 cm	zeer hoog
Man	Vrouw	
<0,95	<0,8	verhoogd risico's
Man	Vrouw	
<0,53 cm	< 0,49 cm	goed
0,54-0,57	0,50-0,53	matig verhoogd risico
> 0,58	> 0,54	ernstig verhoogd risico

Hulpvraag/screening

- Algemeen
- Leefstijl
- Meetwaarden**
- Voeding
- Gevoel/ACT
- Vragenlijst 1
- Vragenlijst 2
- Bloedwaarden
- Externe onderzoeken
- Maag- darm
- Training
- Topsport
- Energie/nutriënt
- Diabetes risicotest

Hieronder staat de voedingsanamnese. De meeste professionals vullen deze in tijdens het gesprek. In het midden staan nog velden voor een check op bepaalde voedingsmiddelen. Gebruik bijvoorbeeld het portiegrootteboek om de hoeveelheden aan te duiden. Het invullen van deze velden heeft het voordeel dat je de informatie kunt hergebruiken voor het maken van een dagschema of voor de volgende consultatie. Op die manier hoeft je alleen de wijzigingen aan te duiden.

Episode: 1

VOEDINGSANAMNESE

Anamnese

Ontbijt:

Tussendoor ochtend:

Lunch:

Tussendoor middag:

Diner:

Tussendoor avond:

Aversie voor:

Voorkeur voor:

Hoeveelheden per dag:

brood/ granen per dag:

brood:

crackers:

ontbijt/granen:

fruit per dag:

zuivel per dag:

gram zetmeel:

gek. aard:

puree:

geb. aard:

friet:

pasta:

riet:

gram groenten:

gram vlees/ vis /kip:

vlees:

kip:

vis:

Vet gebruik:

Suiclementen:

Zout gebruik:

Zaterdag:

Zondag:

Weekend algemeen:

Eetgedrag (emotioneel, extern, lijngericht, eetcompetenties):

Vocht:

Overig anamnese (buiten de deur eten, alcoholgebruik, honger-gevoelens, voorkeuren zoet of zout, snel of langzaam eten, etc.):

Hulpvraag/screening

- Algemeen
- Leefstijl
- Meetwaarden
- Voeding**
- Gevoel/ACT
- Vragenlijst 1
- Vragenlijst 2
- Bloedwaarden
- Externe onderzoeken
- Maag- darm
- Training
- Topsport
- Energie/nutriënt
- Diabetes risicotest

Als voedingsprofessional is aandacht voor het mentale belangrijk. Vandaar dat ook hier plaats is voor dit mee te nemen. Een open veld, het 5 g schema en de act matrix.

Episode: 1

Gedachte/Emotie/Gedrag 5G Act matrix

Hulpvraag/screening

Algemeen

Leefstijl

Meetwaarden

Voeding

Gevoel/ACT

Vragenlijst 1

Vragenlijst 2

Bloedwaarden

Externe onderzoeken

Maag- darm

Training

Topsport

Energie/nutriënt

Diabetes risicotest

Episode: 1

Gedachte/Emotie/Gedrag

Gebeurtenis/ situatie

Wat voelde je?
Welke emoties had je?

De 6 basise emoties:

- Vreugde**
Aanverwant: gelukkig, opgelucht, plezier, tevreden, vervoerd, vernikt, trots, extase, euforisch, genot, enthousiast.
- Verdriet**
Aanverwant: zwarmoedigheid, zelfmedelijden, bedroefd, wanhopig, eenzaam, depressief, rouwend, smart, zwarmoedigheid, melancholisch, ongelukkig, ellendig, weemoedig, vernederd.
- Angst**
Aanverwant: rusteloos, fobisch, paniekerig, schrik, zenuwachtig, ongerust, bezorgd, nerveus, zorgen makend, wantrouwend, hysterisch.
- Boosheid**
Aanverwant: verbolgen, ergeren, verbitterd, wrok, geïntendeerd, vijandig, furieus, verontwaardigd, bitterheid, agitatie, woede.
- Verbazing/verassing**
Aanverwant: gechoqueerd, verbijsterd, verwonderd, overrompeld, ontselt.
- Afschuw/walging**
Aanverwant: minachtend, aversie, weerzin, ontzet.

Gedachte

Gevoel

Gedrag

Gevoel

Gevoel/emotie

ontsteld getergd achterdochtig schaamte machtsloos nervositeit jaloerie afgunst hoop verassing intinite schuldgevoel minachting bedruft verlagen jokers neerbuigend frustratie teleurstelling ontroerd strijdlustig guchelg verloft bewondering trots autonomie spijt berouw haat wanhoop balend radeloos verveit liefde vastberaden ademloos angstig bang bedroefd behaaglijk beverig bevreemd bevreemd beziel opgewekt enthousiast ijverig bekoerd geïntendeerd zelfingenomen	argwanend belijdt bezorgd teluurgesteld opgewonden moet opgelucht kwaad overrompeld verraad uitgesput bij gefrustreerd dronk gevatgesteld nerveus bij boos bruisend chagrijnig stralend bezorgd gepannen gepannen beschaamd vervaand autonomie creatiefteit intipriet zelfrepressie emotioneel acceptatie bijdragen diden erkenning gevoetsteling mededogen nabijheid ontentuning respect tederheid veiligheid verbinding verruind energiek getrukt vertrouwen warme zekerheid dankbaar dolbig	doordrang opmerkzaamheid attent eigenheid authenticiteit zorg fysiek aanraking gelukkig gelukzalig geprikkeld erlijk zijn leggen bescherming beschutting gekwetst erkennend fulties geagteerd gefrustreerd hebben respect niet trots uitgelaten uitgesput kalm levendig looi geïntendeerd loof kwaad machtsloos zenuwachtig ongelukkig ongemakkelijk onrustig miserabel moe melancholiek onbehaaglijk ongeduldig ontpannen sombor sprankelend stijf teder mondeloos nieuwsgierig nerveus onttuning	onthutst ontroerd ontzet onzeke ontsteld perplex paniekang slapen smartelijk opgetogen opgewekt vrijheid jaloerie zelf-vertrouwen onzekeheid overtuur overvuldig tevreden een kort lontje hebben respect niet trots uitgelaten uitgesput verbaasd zachtmoeidig optimistisch zijn geduldig trouwig trist zaig verdrigt pessimistisch vrijg wanhopig vrodig vraguivel heerheid wanhoop vertrouwend zenuwachtig vernukt vurig vervuld verward verwonderd voldaan schijngevoelens ik help het idee dat ij mij dit aandout aangetaat	hulpeloos niet gewant weemoedig verveeld afgescheiden in de steek gezien niet gezien afgevoelen ingeduld verwachtingvol zelfvoldaan zach ruimte aangevallen in het nauw gedreven beweeging licht lucht spelen verbondenheid eendad harmonie betekenis lenen/graaien ordering schoonheid ontpanning stress bedrigit plezier jaloers op mijn nummer gezet begeven heerheid inspiratie water gel humor onvrijg niet serieus genomen verontwaardigd teluurgesteld bedrigit betrokken vermaand bezorgd opgelaten	gekweid verden wantrouwig geinsprewd misbruikt verveemd beschaamd mishandeld terheergeslagen gedepmeest geïntendeerd kwaadheid niet gevord onderbroken gemansuleerd niet gestuand neerbuigend gehinderd verdoofd ontpooheid gekweid overwikt verlagen onderdrukt indig onder druk geest (overheer) vrede vieren niet gewaandend verlangend haatdragend overheest vervulling versterkt vieren van het leven rouwen liefde angst bijheid schuldig vertrouwd ongerst getergd iceptisch verkeerd begrepen getransmiseerd gewantouwd
--	--	--	--	---	--

Hulpvraag/screening

Algemeen

Leefstijl

Meetwaarden

Voeding

Gevoel/ACT

Vragenlijst 1

Vragenlijst 2

Bloedwaarden

Externe onderzoeken

Maag- darm

Training

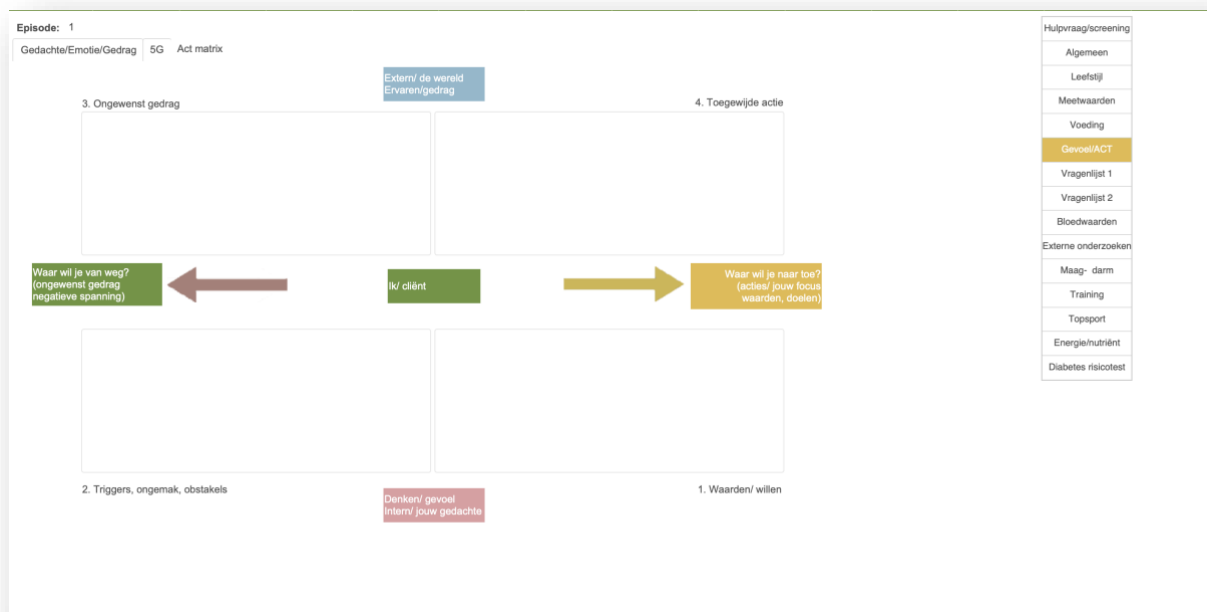
Topsport

Energie/nutriënt

Diabetes risicotest

Onder de informatie knop staat welke vragen je bijvoorbeeld kan stellen en tips.

Hieronder nog de act matrix:



Indien je een specialisatie hebt, is het handig om je eigen intakevragenlijst te maken. Tijdens het intakegesprek kun je maximaal twee van je eigen intakevragenlijsten oproepen. Bij beheer kun je zoveel vragenlijsten maken als je wilt.

Episode: 1

AANVULLEND 1 Vragenlijst:

Hulpvraag/screening

- Algemeen
- Leefstijl
- Meetwaarden
- Voeding
- Gevoel/ACT
- Vragenlijst 1
- Vragenlijst 2
- Bloedwaarden
- Externe onderzoeken
- Maag- darm
- Training
- Topaport
- Energie/nutriënt
- Diabetes risicotest

Voorbeeld:

Episode: 1

AANVULLEND 1 Vragenlijst: Allergie

Heeft u als kind last gehad van eczeem?	Gebruikt u momenteel medicatie? (gelieve zo volledig mogelijk in te vullen) Antihistaminica (bijvoorbeeld	Gebruikt u afslankpillen, Voedingssupplementen, Spierversterkende medicatie
Hebt u allergische klachten bij het eten van fruit? (bijvoorbeeld perzik, appel, citrusvruchten, kiwi,	Hebt u allergische klachten bij het eten van groenten? (bijvoorbeeld pinda(noot), wortel, seider, aardappel,	Hebt u allergische klachten bij het eten van noten/zaden? (bijvoorbeeld hazelnoot,
Heeft u ooit opgemerkt dat een lichamelijke inspanning (bijvoorbeeld lopen, fietsen, traplopen,	Heeft u klachten bij het eten van tarwebevattende producten (bijvoorbeeld brood, spaghetti, koekjes)	Heeft u last van hooikoorts? (bijvoorbeeld een kriebelende neus en/of neus-
Heeft u last van latex bevattende producten? (bijvoorbeeld ballonnen/ condooms/ latex		

Hulpvraag/screening

- Algemeen
- Leefstijl
- Meetwaarden
- Voeding
- Gevoel/ACT
- Vragenlijst 1
- Vragenlijst 2
- Bloedwaarden
- Externe onderzoeken
- Maag- darm
- Training
- Topsport
- Energie/huïdent
- Diabetes risicotest

Hieronder kun je de relevante bloedwaarden van de cliënt invullen voor de behandeling. Je kunt tot 3 eerdere datums teruggaan. Tijdens de vervolgconsultaties kun je een overzichtelijke grafiek bekijken om het verloop te volgen.

Episode: 1

Datum bloeduitslag:

BLOEDWAARDEN			
Koolhydraatmetabolisme	HbA1C:		
	Glucose Nuchter:		
Lipiden	Cholesterol:		
	HDL:		
	LDL:		
	Triglyceriden:		
Nier	Creatinine		
	eGFR (MDRD)		
	eGFR (CKD-EPI)		
	Ureum		
	Urinezuur		
Electrolyten	Natrium		
	Kalium		
	Calcium		
	Fosfaat		
	Magnesium		
Anemie	Ferritine		
	Transferrine		
	IJzer		
	Vit B12		
	Foliumzuur		
	HB		
	vit D		
Eiwitmetabolisme	Albumine		
Schildklier	TSH		
	Vrij TS4		

Opmerkingen:

Hulpvraag/screening

- Algemeen
- Leefstijl
- Meetwaarden
- Voeding
- Gevoel/ACT
- Vragenlijst 1
- Vragenlijst 2
- Bloedwaarden
- Externe onderzoeken
- Maag- darm
- Training
- Topsport
- Energie/huïdent
- Diabetes risicotest

Cliënten brengen soms resultaten mee van een DNA-analyse, microbiomtest, enzovoort. Je kunt de resultaten en indien nodig het bijbehorende document hier vastleggen. Er is ruimte voor 3 testen in dit intake gedeelte. Tijdens de vervolgconsulten kan je ook weer een onderzoek vastleggen.

Episode: 1

UITSLAGEN EXTERNE ONDERZOEKEN

Soort onderzoek: Conclusies:

Hulpvraag/screening

- Algemeen
- Leefstijl
- Meetwaarden
- Voeding
- Gevoel/ACT
- Vragenlijst 1
- Vragenlijst 2
- Bloedwaarden
- Externe onderzoeken
- Maag- darm
- Training
- Topsport
- Energie/nutriënt
- Diabetes risicotest

Als je een cliënt gaat behandelen voor maag- en/of darmklachten, zie je overzichtelijk de belangrijkste vragen. Met de "Presenteer"-knop kun je je cliënt de Bristol-schaal en de toilethouding laten zien op groot scherm.

Episode: 1

MAAG EN DARMKLACHTEN

Wanneer zijn de klachten ontstaan?

Frequentie van de klachten?

Welk type stoelgang?

Type 1 Type 2 Type 3 Type 4 Type 5 Type 6 Type 7

Frequentie stoelgang?

Welke onderzoeken zijn er gedaan?

Welke medicatie is ervoor gebruikt en wordt er nu nog gebruikt?

Welke klachten worden er ervaren?

- ☐ buikpijn
- ☐ opgeblazen gevoel
- ☐ windrigheid
- ☐ oprispingen of boeren
- ☐ borrelende geluiden in maag of buik
- ☐ ontlastingsdrang
- ☐ gevoel van onvolledige ontlasting
- ☐ misselijkheid
- ☐ zure oprispingen
- ☐ maagzuur
- ☐ vermoeidheid/ loomheid
- ☐ diarree
- ☐ obstipatie/ harde ontlasting
- ☐ bloed in de stoelgang?

Is er gewichtsverlies?

Bij braken: spontaan of geforceerd?

TYPE 1 Losse harde keutels, zoals noten (moeilijk uit te scheiden)

TYPE 2 Als een worst, maar klonterig

TYPE 3 Als een worst, maar met barstjes aan de buitenkant

TYPE 4 Als een worst of slang, glad en zacht

TYPE 5 Zachte keutels met duidelijke randen (moeilijk uit te scheiden)

TYPE 6 Zachte stukjes met gehavende randen, een popperige uitscheiding

TYPE 7 Waterig, geen vaste stukjes.

Hulpvraag/screening

- Algemeen
- Leefstijl
- Meetwaarden
- Voeding
- Gevoel/ACT
- Vragenlijst 1
- Vragenlijst 2
- Bloedwaarden
- Externe onderzoeken
- Maag- darm
- Training
- Topsport
- Energie/nutriënt
- Diabetes risicotest

Als je met sporters werkt, heb je hier de mogelijkheid om specifieke vragen te stellen over hun training.

Episode: 1

TRAINING

Sportverleden:

Hoeveel uur sport per week:

Wat voor sport ?

Welke sport wilt u graag gaan

Hoeveel tijd heeft u nu voor uw training?

Hoeveel tijd per sessie?

Welke dagen per week?

Opmerkingen training

Blessure verleden:

Behandeling blessures: Behandeling afgerond?

Huidige beperkingen

Hartslag frequentie in rust:

Maximale hartslag berekening:

Maximale hartslag gemeten:

Anaerobe drempel:

Optimale vetverbranding:

PAR:

VO2max berekening mbv PAR:

Man:

Hulpvraag/screening

Algemeen

Leefstijl

Meetwaarden

Voeding

Gevoel/ACT

Vragenlijst 1

Vragenlijst 2

Bloedwaarden

Externe onderzoeken

Maag- darm

Training

Topsport

Energie/nutriënt

Diabetes risicotest

Deze berekening hieronder is speciaal voor **topsporters**.

Bereken energiebehoefte

Aantal uren actief exclusief slaap worden berekend. In de pal zit standaard 8 uur, dus 8 uur slaap x 1 kcal/kg LG /uur.

Geef het aantal uren slaap aan en er wordt berekend hoeveel kcal gebruikt worden in de actieve uren. De sporturen worden hier ook afgehaald, want dit berken je er direct apart bij.

Bereken mbv MET het aantal kcal voor de sporturen

$$(XXMET * 3,5 * KG \text{ lichaamsgewicht}) / 200 = xx \text{ kcal} / \text{min}$$

Daarna worden opgeteld aantal kcal slaap + sport kcal + actieve uren kcal

ter info:

Het energieverbruik in rust is gelijkgesteld met 1 MET en op deze manier dient MET ook als *eenheid* om het energieverbruik weer te geven. 1 MET komt overeen met 1 kilocalorie per kilogram lichaamsgewicht per uur of met 3.5 milliliter zuurstof-opname per kilogram lichaamsgewicht per minuut.

Episode: 1

ENERGIEBEHOEFTE VOOR TOPSPORTERS

Berekening nieuwe Harris en Benedict. Zorg dat u vooraf bij clientinvoer het geslacht aangeeft.

Man vrouw Toeslag:

Ruststofwisseling Kcal

Energiebehoefte Kcal

Voor sporters te berekenen

Sport 1

Met activiteit Kcal /min

Minuten sport

Sport 2

Met activiteit Kcal /min

Minuten sport

Sport 3

Met activiteit Kcal /min

Minuten sport

Controle totaal uren sport per dag

Kcal slaap: Uren slaap

Kcal verbruik voor uren activiteit per dag

Kcal per uur aan activiteit:

Kcal activiteit per dag excl sport, standaard dag met 8 uur slaap

Kcal activiteit per dag excl sport en slaap

Hulpvraag/screening

Algemeen

Leefstijl

Meetwaarden

Voeding

Gevoel/ACT

Vragenlijst 1

Vragenlijst 2

Bloedwaarden

Externe onderzoeken

Maag- darm

Training

Topsport

Energie/nutriënt

Diabetes risicotest

Hieronder kun je eenvoudig de energiebehoefte berekenen. Tijdens consultaties zijn er meerdere mogelijkheden om de energiebehoefte te berekenen, zoals de Schofield- en WHO-formules.

Om de energiebehoefte te berekenen, moet je de PAL-waarde invoeren of een toeslag toepassen.

Zorg ervoor dat je het geslacht van de cliënt invoert bij de contactpagina om de ruststofwisseling te berekenen.

Als je invult hoeveel calorieën het voorgeschreven dieet bevat, wordt berekend hoeveel gewicht de cliënt per week zal verliezen. Voor deze berekening gaan we uit van 1 kg = 7000 kcal.

Onderzoek de juiste aanbevolen hoeveelheden voor deze cliënt en bereken automatisch de nutriënten in grammen per dag. Maak gebruik van het aanbevolen energiepercentage of het aantal gram per kg lichaamsgewicht. Je kunt onder- en bovengrenzen instellen.

Je kunt de waarden handmatig invullen, of je kunt gebruikmaken van de ADH-tabel door een specifieke leeftijdsgroep te kiezen. Let op: bij het selecteren van een groep (of het opnieuw kiezen ervan) worden de waarden opnieuw ingevuld (overschreven). Na het gebruik van de ADH-groep is het echter mogelijk om de waarden per nutriënt aan te passen.

Episode: 1

ENERGIE/ NUTRIËNTEN BEHOEFTE

Energie: Harris Benedict: Gemeten: Toeslag* Advies aantal kcal per dag dieet:

Ruiststofwisseling (Kcal): Prognose gewichtsafname (kg) per week: 0.00

Energiebehoefte (Kcal): Meer berekeningsmogelijkheden onder consultaties

Nutriënten berekenen:

Energie Kcal * * Vul hier het gewenste aantal kcal per dag in. Met deze ingevulde kcal waarde worden de nutriënten hieronder berekend. De berekening per kg gewicht maakt gebruik van het gewicht ingevuld bij meetwaarden bij Intake/Onderzoek. ADH groep:

	Waarden tussen:		Waarden tussen:	
	Energie%	gram per dag	gram per kg/lich. gewicht	gram per dag
Eiwit gram **	<input type="text"/>	<input type="text"/>	<input type="text"/>	<input type="text"/>
Koolhydraten gram	<input type="text"/>	<input type="text"/>	<input type="text"/>	<input type="text"/>
Mono- disachariden gram	<input type="text"/>	<input type="text"/>	<input type="text"/>	<input type="text"/>
Vet gram	<input type="text"/>	<input type="text"/>	<input type="text"/>	<input type="text"/>
Verzadigd vet gram	<input type="text"/>	<input type="text"/>	<input type="text"/>	<input type="text"/>
Vezels gram	<input type="text"/>	<input type="text"/>	<input type="text"/>	<input type="text"/>
Natrium mg	<input type="text"/>	<input type="text"/>	<input type="text"/>	<input type="text"/>
Vocht (L)	<input type="text"/>	<input type="text"/>	<input type="text"/>	<input type="text"/>

** In de berekening van eiwit per kg lichaamsgewicht wordt gebruikt gemaakt van de berekeningsfactor op basis van BMI

Hulpvraag/screening

- Algemeen
- Leefstijl
- Meetwaarden
- Voeding
- Gevoel/ACT
- Vragenlijst 1
- Vragenlijst 2
- Bloedwaarden
- Externe onderzoeken
- Maag- darm
- Training
- Topsport
- Energie/nutriënt
- Diabetes risicotest

Heeft je cliënt risico op diabetes. Geef dan de uitslag van de findrisc test mee.

https://www.nutrilink.eu//nutrisoftware/halt2diabetes_risicotest.pdf

Deze diabetes risicotest is gebaseerd op de gevalideerde FINDRISC-test (Finnish Diabetes Risk Score) en schat het risico in om binnen de tien jaar type 2 diabetes te ontwikkelen.

Punten:

1. LEEFTIJD

Geboortedatum/ leeftijd:

2. GEWICHT

Lengte (m):

Gewicht (kg): BMI:

3. BUIKOMTREK

Middelomtrek (cm): Geslacht:

4. BEWEGING

Beweeg je dagelijks minstens een half uur? ☐ ja ☐ nee

5. GEZONDE VOEDING

Eet je dagelijks groenten en fruit? ☐ ja ☐ nee

6. BLOEDDRUK

Neem je of heb je ooit geneesmiddelen tegen hoge bloeddruk genomen? ☐ ja ☐ nee

7. BLOEDSUIKERWAARDE

Werd er ooit een verhoogde bloedsuikerwaarde bij je vastgesteld? Bv. bij ziekenhuisopname, bij een routinecontrole of zwangerschapsdiabetes. ☐ ja ☐ nee

8. ERFELIJKHEID

Heb je familieleden met diabetes (type 1 of type 2)? ☐ ja ☐ nee

TOTAAL PUNTEN:

3
2
1
0

Hulpvraag/screening

- Algemeen
- Leefstijl
- Meetwaarden
- Voeding
- Gevoel/ACT
- Vragenlijst 1
- Vragenlijst 2
- Bloedwaarden
- Externe onderzoeken
- Maag- darm
- Training
- Topsport
- Energie/nutriënt
- Diabetes risicotest

ICF BEHANDELPLAN

Na het onderzoek wordt het kernprobleem vastgelegd. Hiervoor kan je gebruik maken van het ICF schema.

De diëtistische diagnose is het professionele oordeel van een diëtist over het gezondheidsprofiel van een patiënt, dat als basis dient voor het opstellen van een behandelplan.

Het is van cruciaal belang dat de diëtistische diagnose voldoende specifiek is om:

- A. Te bepalen of er wel of geen indicatie is voor diëtistische zorg op basis van de diagnose.
- B. De diëtist in staat te stellen een behandelplan op te stellen op basis van de diagnose.

De diëtistische diagnose omvat vaak de volgende gegevens:

- Het gezondheidsprobleem, beschreven met behulp van termen uit de ICF-diëtetiek*.
- Onderliggende medische factoren, beschreven met termen uit de CMT-diëtetiek* en de Codelijst Medicamenten voor de diëtetiek.
- Onderliggende externe en persoonlijke factoren, beschreven met termen uit de ICF-diëtetiek, inclusief eventuele prognose.

*CMT-diëtetiek (Classificatie Medische Termen - diëtetiek)

*ICF-diëtetiek (International Classification of Functioning, Disability and Health - diëtetiek)

De vijf vakken aan de linkerkant kunnen worden ingevuld als hulpmiddel bij het opstellen van de diëtistische diagnose. Met behulp van de kleine plusknoppen in het schema kunnen de vakken automatisch worden ingevuld met de eerder verstrekte informatie. Let op: hiermee overschrijf je eventueel al ingevulde informatie.



De bevindingen en diëtistische diagnose worden gebruikt in de rapportage, waarin het behandelplan wordt afgedrukt (intakerapportage voor de verwijzer en behandelplan voor de cliënt).

De knop "diagnostisch schema voedingstoestand":

De vier vakken met factoren dienen als hulpmiddel om geen belangrijke informatie uit het onderzoek over het hoofd te zien. In de "help/info"-sectie wordt uitgelegd wat er wordt bedoeld met de verschillende factoren.

Daarna leggen we de doelstellingen vast, bepalen we de behoeften en stellen we het te volgen traject op. Je kunt hiervoor gebruikmaken van bestaande behandelplannen. Importeer deze voor de desbetreffende cliënt en pas ze vervolgens verder aan naar behoefte. Zend het behandelplan naar het dossier van de cliënt in de NutriPortal-app, zodat de cliënt op de hoogte is. Het is ook mogelijk om een behandelplan te importeren vanuit een beheersysteem, wat zorgt voor een efficiënt en vakkundig opgesteld behandelplan.

Je kunt het voorbeeld dagschema ook importeren uit de templates van het beheersysteem, of je kunt de voedingsanamnese importeren. Natuurlijk kun je ook helemaal zelf een dagschema samenstellen.

Wist je dat je zelfs het lettertype en de opmaak kunt bepalen? Wat jij kiest, wordt weergegeven in de printversie.

Wist je dat je ook een berekend voorbeeld dagschema kan maken? Dit doe je in de voedingswaarde berekeningsmodule.

Episode: 1

Importeer dagschema template Importeer uit anamnese ->Voeding ?

Probleemstelling
Behandelplan
Dagschema
Supplementen
Trainingsplan
Overig advies

PERSOONLIJK DAGSCHEMA ± 1200 kcal

Ontbijt:

1 sneetje volkoren brood met halvarine en mager beleg
OF 2 volkoren crackers met halvarine en mager beleg
OF
30 gram ontbijtgranen met 150 ml halvolle melk of magere yoghurt

Tussendoor ochtend:

1 stuk fruit
2 glazen water

Lunch:

2 sneetje volkoren brood met halvarine en mager beleg
1 schaaltje rauwkost of een kop groentesoep
1 glas (150 ml) melk of een schaaltje magere yoghurt
2 koppen koffie/ thee / water/ kcal arme drank

Tussendoor middag:

1 stuk fruit
2 glazen water

Diner:

120 gram mager vlees of vis of kip OF 100 gram ei OF 60 gram peulvruchten OF 100 gram ongepaneerd plantaardig alternatief.
250 gram groenten
75 gram aardappelen of gekookte volkoren pasta of rijst
Glas water

Tussendoor avond:

1 schaaltje magere yoghurt of een glas melk, karnemelk

Weekend

Algemeen advies:

Beweging en leefstijl:

min 30-60 minuten per dag matig intensief bewegen

Vocht

min. 1,5 a 2 liter

Wist je dat je ook het lettertype en de opmaak zelf kunt bepalen? Wat je kiest, wordt weergegeven op

Rapporten printen

Print episode: 1

Persoonlijk dagschema

Naam: Kees Bloemkool
Diëtist: Ingrid diest
 Salm salmstraat 77
 2320 Hoogstraten
 0486667390
 info@nutripraktijk.be
 www.nutripraktijk.be

Episode: 1
 5/09/2019

Ontbijt

1 sneetje volkoren brood met halvarine en mager beleg
 OF 2 volkoren crackers met halvarine en mager beleg
 OF
 30 gram ontbijtgranen met 150 ml halvolle melk of magere yoghurt

Tussendoor ochtend

1 stuk fruit
 2 glazen water

Lunch

2 sneetje volkoren brood met halvarine en mager beleg
 1 schaaltje rauwkost of een kop groentesoep
 1 glas (150 ml) melk of een schaaltje magere yoghurt
 2 koppen koffie/ thee / water/ kcal arme drank

Tussendoor middag

1 stuk fruit
 2 glazen water

Diner

120 gram mager vlees of vis of kip OF 100 gram ei OF 60 gram peuvruchten OF 100 gram ongepaneerd plantaardig alternatief
 250 gram groenten
 75 gram aardappelen of gekookte volkoren pasta of rijst
 Glas water

Tussendoor

1 schaaltje magere yoghurt of een glas melk, kamemelk

Drink advies

min. 1,5 a 2 liter

Beweging en Leefstijl

min 30-60 minuten per dag matig intensief bewegen

1 sneetje volkoren brood met halvarine en mager beleg
 OF 2 volkoren crackers met halvarine en mager beleg
 OF
 30 gram ontbijtgranen met 150 ml halvolle melk of magere yoghurt

de printversie. Je kunt afdrukken met de bovenste printknop. Daarnaast kun je het ook per e-mail versturen, doorsturen naar NutriPortal of exporteren naar Excel.

Indien je supplementen aanbeveelt, kun je deze hier noteren en afdrukken of doorsturen naar de cliënt. Op die manier weet de cliënt welke supplementen hij moet nemen en kan hij ze ook meenemen naar de apotheek.

Supplementen en voorschriften kunnen bij beheer al van tevoren worden aangemaakt, zodat je ze hier alleen maar hoeft op te roepen en aan te passen aan de behoeften van de cliënt.

Ook trainingsschema's kunnen gepersonaliseerd worden.

Wil je zelf een advies typen en printen met de layout van het systeem, dan heb je hier de ruimte.

CONSULTATIES

26

opties die jij gebruikt.

Clientendossier: Koos Bloemkool

Streefgewicht (kg): 80

Intake: 3 20/09/2021 99,00

Gewicht: -1,00 -1,00

Middel-omtrek: -1,00 108,00

Algemeen Gewicht Lich.meting Voeding Dagchema Training Overig advies Overig Mail Effectmeting Vragenlijst Ontrek Huidpoot Impedantie Bloeddruk Bloedwaarden Onderzoeken Energie Ondervoeding

2 10/09/2021 100,00

Gewicht: 0,00 0,00

Middel-omtrek: -1,00 109,00

Algemeen Gewicht Lich.meting Voeding Dagchema Training Overig advies Overig Mail Effectmeting Vragenlijst Ontrek Huidpoot Impedantie Bloeddruk Bloedwaarden Onderzoeken Energie Ondervoeding

1 1/09/2021 100,00

Gewicht: 0,00

Middel-omtrek: 110,00

Algemeen Gewicht Lich.meting Voeding Dagchema Training Overig advies Overig Mail Effectmeting Vragenlijst Ontrek Huidpoot Impedantie Bloeddruk Bloedwaarden Onderzoeken Energie Ondervoeding

Alle menu-opties zijn ook linkjes en verwijzen je direct naar de juiste pagina. Hierdoor hoef je zo weinig mogelijk te klikken tijdens een consult. Aan de kleuren en onderstrepingen zie je of er iets is ingevuld in het scherm.

Je kan deze layout aanpassen naar eigen wens.

Hieronder een voorbeeld:

Clientendossier: Mien Courgette

Streefgewicht (kg):

Intake: 3 26/05/2023

Gewicht: -69,05

Middel-omtrek:

Algemeen Gewicht Lich.meting Voeding Dagchema Effectmeting Bloedwaarden Energie Ondervoeding

2 30/03/2023 69,05

Gewicht: 69,05 69,05

Middel-omtrek:

Algemeen Gewicht Lich.meting Voeding Dagchema Effectmeting Bloedwaarden Energie Ondervoeding

1 27/03/2023

Gewicht:

Middel-omtrek:

Algemeen Gewicht Lich.meting Voeding Dagchema Effectmeting Bloedwaarden Energie Ondervoeding

De grijsblauwe velden worden doorgestuurd naar het dossier van de cliënt in de NutriPortal app wanneer je op de NutriPortal button klikt. Op deze manier kan de cliënt altijd op de hoogte blijven van

de gemaakte afspraken en bijvoorbeeld zijn gewichtsevolutie volgen. Dit maakt het printen van documenten overbodig.

Wist je dat je hier ook de nomenclatuur nummers voor de Belgische diëtist kan zien?

Info over de betaling en tijd

Directe tijd: Indirecte tijd:

Nomenclatuur/ aantal consulten abonnement /nieuw voorschrift/....

771131 Voortraject diabetes DIETETIEK door DIETIST 22,77 euro/30 min 2 x p.j.
794275 individueel Voortraject diabetes EDUCATIE door DIETIST 25,64/30 min 4 x
794010 Zorgtraject diabetes DIETETIEK door DIETIST 22,77/30 min 2x p.j.
794010 Zorgtraject nierinsufficiëntie DIETETIEK door DIETIST 22,77/30 min 2x p.j.
794415 individueel praktijk Zorgtraject diabetes EDUCATIE door DIABETES EDUCATOR 25,64/30 min
794430 individueel bij patient Zorgtraject diabetes EDUCATIE door DIABETES EDUCATOR 25,64/30 min
794452 groep Zorgtraject diabetes EDUCATIE door DIABETES EDUCATOR 16,03/30 min
794916 1e consultatie KIND 60 min (45,54 euro, client krijgt 34,16 terug of 40,99)

Met de knop  maak je een nieuwe consultregel aan.



Bekijk de gewichtsgrafiek en voer indien gewenst ook vet- en spiermassa in. Je kunt de layout aanpassen zodat deze overeenkomt met jouw apparaat. Wist je dat je bij Nutrilink ook informatie kunt verkrijgen over weegschalen, lengtemeters en bio-impedantieapparaten? Aarzel niet om contact op te nemen voor meer informatie.

De I, R en M staan voor Informatiebladen, Recepten en Menu's. Noteer hier wat je tijdens de consultaties wilt laten zien. Het is handig om ook vooruit te plannen. Je hoeft niet meer te zoeken in je verkenner, maar hebt de documenten en PowerPoint-presentaties direct bij de hand. Dit is vooral handig als je met meerdere professionals werkt, omdat iedereen dan hetzelfde materiaal gebruikt.

Hierboven zie je ook de **"Handboek" knop**. Deze bevindt zich op veel schermen rechtsbovenaan. Als je erop klikt, vind je informatie over de pagina waarop je je bevindt.

We kunnen dus op een menu-optie klikken onder de consultatielij, of we klikken op het pijltje. Hierdoor krijgen we een scherm vergelijkbaar met het onderzoeksscherm. Aan de rechterkant vind je alle menu-opties voor deze consultatie. Bovenaan heb je ook weer een printknop. Met behulp van de pijltjes kun je door de consultaties van deze cliënt bladeren.

Consultaties detailscherm

Intake: Algemeen Gewicht/lengte Voeding Genoel Vragenlijst 1 Vragenlijst 2 Bloedwaarden Onderzoeken Training Energie/nutriënt Probleemstelling Behandelsplan Dagschema Training Advies

Consultnummer cliënt: 3
 Datum van aanmaak: 20/09/2021
 Tijdstip van aanmaak: 14:21

Client naam: Koos Bloemkool
 Gewicht: 99,00
 Lengte bij start: 1,8
 Geslacht: De heer
 Leeftijd: 43

Consult naar dossier Consult naar Nutrimail

ALGEMEEN

Ervaringen voeding
 - tussendoor terug koeiken, fruit was op in huis.

Ervaringen beweging en leefstijl
 - 2 x op de hometrainer en afspraak gemaakt voor een proefles spinning.

Afspraken nagekomen?

Subdoelstelling gehaald?

Informatie mondeling/ advies
 - lekkere tussendoortjes

Informatie schriftelijk
 - tussendoortjes lijst

Afspraken
 - variëren met tussendoortjes
 - boodschappenlijst

Volgende subdoelstelling

Volgende consult bespreken

Extern bestand behorende bij advies verzonden via Nutriportal:

Algemene informatie mbt het consult

Algemeen
 Gewicht
 Lichaamsmeting
 Voeding
 Dagschema
 Training
 Overig Advies
 Overig
 Mail
 Effectmeting
 Vragenlijst
 Omtrek
 Huidplooi
 Impedantie
 Bloeddruk
 Bloedwaarden
 Externe onderzoeken
 Energie
 Ondervoeding

Voordelen van de consultaties zijn onder andere:

- Het vastleggen van alle metingen en het automatisch laten berekenen of weergeven van grafieken.
- Het kunnen afnemen van een nieuwe voedingsanamnese indien nodig.
- De mogelijkheid om snel een nieuw dagschema te maken en gegevens uit vorige consulten of de intake te importeren.
- Het kunnen bevragen van scores om bijvoorbeeld de voortgang te meten en cliënten te motiveren, of om de kwaliteiten van een behandeling in je hele cliëntengroep te meten.
- Het berekenen van de energiebehoeften op de manier die jij belangrijk vindt voor de cliënt.
- Het gebruikmaken van een ondervoedingsscorelijst.
- En nog veel meer.

E-COACHING

De volgende menu-optie is E-coaching. Dit is bedoeld om een cliënt op een gestructureerde manier online op te volgen. Je kunt vooraf programma's maken waarbij je standaardberichten klaarzet. Deze personaliseer je op moment van verzenden. De programma's maak je onder beheer.

Je kan ook een e-coaching lijn aanmaken zonder programma. Zo kan je bijvoorbeeld onthouden dat je deze cliënt nog een bericht moet sturen. Het bericht zet je dus vooraf helemaal klaar met de datum van verzending.

Clientdossier: Koos Bloemkool

Streefgewicht (kg): 80

Intake: Hulpvraag Algemeen Gewichtslengte Voeding Gewoeten Vragenlijst 1 Vragenlijst 2 Bloedwaarden Onderzoeken Training Energiehuider Probleemstelling Behandelpun Dagschema Training Advies

Subdoelstelling

Consultnr	Datum	Gewicht	Programma	Mail ontvangen	Mail verstuurd	Afspraken	Volgende keer bespreken	Opmerkingen
1	12/12/2022	Gewichtsverschil: -100,00				Status: gesloten		

Programma	Algemeen	Gewichtslengte	Voeding	Vragenlijst	Inbox 1	Send 1	Inbox 2	Send 2	Inbox 3	Send 3	Inbox 4	Send 4	Inbox 5	Send 5	Dagschema	Overig
1	12/12/2022	Gewichtsverschil: -100,00														

AFSPRAKEN

Clientdossier: Koos Bloemkool

NutriPortal agenda AgendaPremium

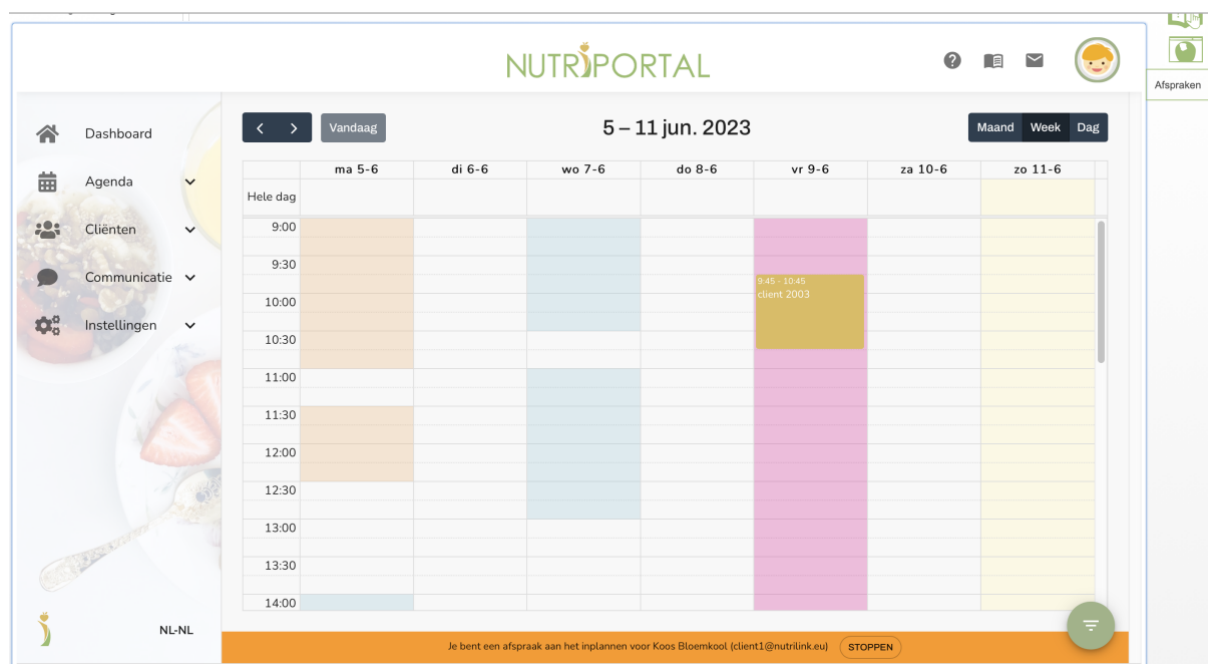
Afspraken van Koos

Afspraken het afgelopen jaar

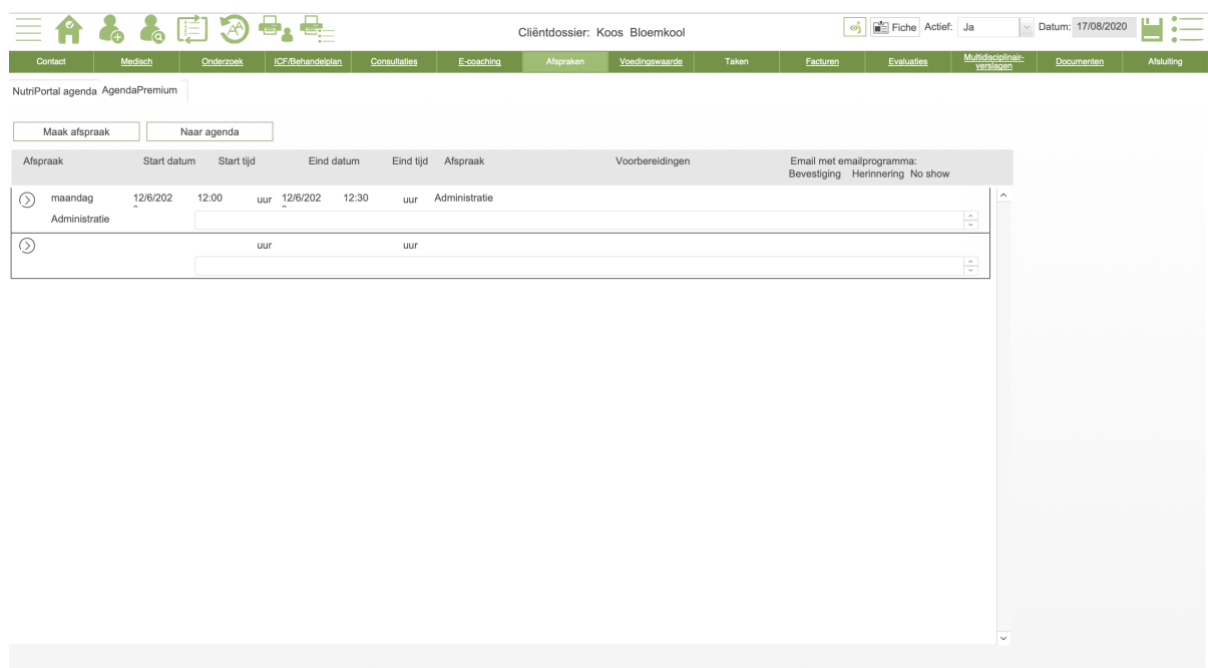
- vrijdag 19 mei 2023 - 12:45
Demo NutriPortal
- zaterdag 29 april 2023 - 10:30
Demo NutriPortal
- vrijdag 28 april 2023 - 09:15
Demo NutriPortal
- maandag 24 april 2023 - 09:00
Demo NutriPortal
- vrijdag 21 april 2023 - 09:00
Demo NutriPortal
- vrijdag 10 maart 2023 - 11:15
Demo NutriPortal

Je ziet hier de afspraken in de online agenda van deze cliënt. Met de plus knop onderin plan je snel een nieuwe afspraak voor deze persoon in je agenda. Klik op het tijdstip dat je een afspraak wilt plannen.

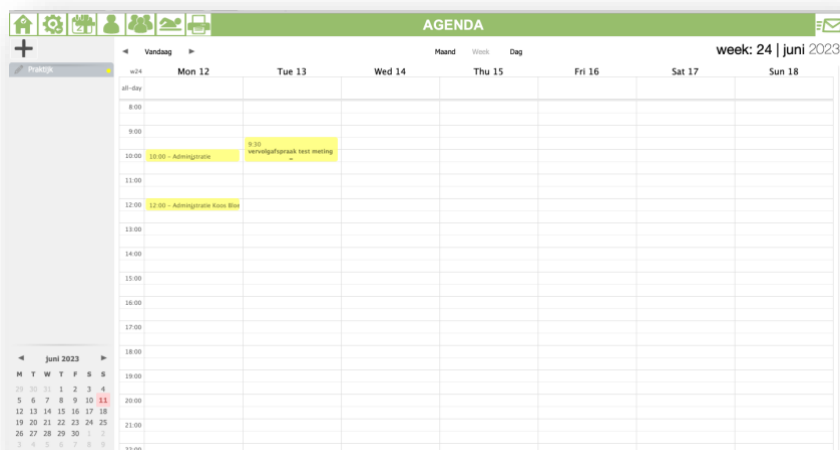




In de praktijksoftware zit ook nog een lokale agenda. Deze wordt niet veel meer gebruikt, maar blijft er nog in voor de professionals die deze nog gebruiken. We zitten nu in het client dossier en dus zie je hier de afspraken van deze client.



Hieronder even een blik op de lokale agenda. Ook van deze afspraken kan je bevestiging en herinneringsmails verzenden. Dit gaat wel niet automatisch zoals bij de online agenda.



VOEDINGSWAARDE

De volgende menu-optie in het cliëntdossier is de voedingswaarde. Hier zie je de berekeningen die voor deze cliënt zijn gemaakt. Met behulp van het pijltje ga je naar die specifieke berekening in de voedingswaarde berekeningsmodule. Als je een nieuwe berekening wilt maken, klik dan op "Nieuwe voedingsberekening maken".

De voedingsberekeningsmodule wordt later verder uitgelegd.

Datum	Nummer	Dag	Kcal	Elwit (g)	Kh (g)	Vet (g)	Verz. vet (g)	Vezels(g)	EN% Elwit	EN% Koolhydraat	EN% Vet
5/08/2016	2		1.529	81	159	56	12	27	21	42	33
29/07/2016	1		1.167	42	151	35	5	25	14	52	27

TAKEN

Onder het menu 'taken' zie je de taken die uitgevoerd moeten worden met betrekking tot deze cliënt. Een nieuwe taak aanmaken: klik op "nieuwe taak toewijzen". Als het woord "TAKEN" in hoofdletters is geschreven, betekent dit dat het dossier nog open taken heeft. Onderstreepte taken betekenen dat er taken in het dossier staan.

Start datum	Taak	Taak type	Taakbeschrijving	Eigenaar	Status	Eind datum
10/06/2023	nieuwe afspraak inplannen	bellen		Dietist Petra	wachtend	15/06/2023

Vul de relevante van de taak in. De kleur heeft betrekking op de kanban.

Bekijk je taken en sleep ze naar de juiste kolom. De kolommen "Open", "In behandeling" en "Wachtend" zijn ook zichtbaar op je dashboard.

FACTUREN

Je legt al je inkomsten vast in de factuurmodule. Op het einde van de maand heb je dan een overzichtelijke weergave van je omzet. Er zijn verschillende outputopties beschikbaar. Dit wordt verder uitgelegd in het hoofdstuk over de factuurmodule.

EVALUATIES

Onder het menu “evaluaties” zie je de verslagen voor de cliënt, de checklist en de aanwezigheidspercentage en opvolging van groepslessen.

De verslagen en rapporten print je of verzend je naar de NutriPortal app van de cliënt.

Intakerapport: check eerste de velden en verbeter indien nodig de tekst.

Wist je dat het systeem ook een spellingscontrole heeft? Klik op een veld en als een woord rood onderstreept is, kun je dit aanpassen met je rechtermuisknop.

Cliëntdossier: Floor Aardbei

Actief: ja Datum: 30/03/2023

Contact Medisch Onderzoek ICF/Behandeling Consultaties E-coaching Afspraken Voedingswaarde Taken Facturen Evaluaties Multidisciplinair-verslagen Documenten Afsluiting

Episode: 1

EVALUATIE VERSLAG CLIENT

INTAKERAPPORT

Datum print intakerapportage:

Check

EVALUATIE 1

Evaluatie datum:

Evaluatie:

EVALUATIE 2

Evaluatie datum:

Evaluatie:

Verslag voor cliënt

Checklist

Groep aanwezigheid

Groep volgsysteem

Praktijknaam
Dietist Ingrid Dietist
Salm salmstraat 77
2320 Hoogstraten
0486667390
info@nutripraktijk.be
www.nutripraktijk.be

Jouw logo hier.

NutriPraktijk
For a healthy life

Koos Bloemkool
wortelstraat 3
2222 Groentuin

Geboortedatum: 1/01/1980

Diagnose: Diabetes type 2

Diagnose: Te hoog gewicht bij volwassenen BMI 25 < 30

Diagnose: Hypercholesterolemie

Datum Intakeconsult: 5/09/2019

Lengte (m) 1,80

Startgewicht (kg) 100

BMI 30,86

Streefgewicht (kg) 80

Streef BMI 24,69

Gewichtsverloop

	Lengte (m)	Gewicht (kg)	Gewicht +/-	BMI
20/09/2021	1,80	99,00	-1,00	30,56
10/09/2021	1,80	100,00	0,00	30,86
1/09/2021	1,80	100,00		30,86

Evaluatie 13/06/2023

Het gaat heel goed. Fijn te horen dat je nu 1,5 liter water per dag drinkt. We gaan de komende periode werken aan.....

MULTIDISCIPLINAIR

Onder het menu-item "Multidisciplinaire verslagen" kun je een intakeverslag, tussentijds verslag, eindverslag en maatwerkverslagen maken. Met maatwerkverslagen kun je zelf een sjabloon samenstellen via het beheersysteem. Op dit scherm vind je ook informatie over e-health van de overheid, waarmee je veilig verslagen kunt verzenden naar artsen.

Het intakeverslag wordt automatisch gegenereerd wanneer je de stappen volgt. Je hebt altijd nog de mogelijkheid om het verslag aan te passen voordat je het verzendt.

The screenshot shows the 'Intake verslag' form within a client dossier for 'Koois Bloemkool'. The interface includes a top navigation bar with icons for various functions and a menu bar with options like 'Contact', 'Medisch', 'Onderzoek', 'ICF/Behandelplan', 'Consultaties', 'E-coaching', 'Afspraken', 'Voedingswaarde', 'Taken', 'Facturen', 'Evaluaties', 'Multidisciplinair verslag', 'Documenten', and 'Afsluiting'. The 'Multidisciplinair verslag' menu item is highlighted. The form itself is divided into several sections: 'Stappenplan' (Steps) with a list of steps (Stap 1: Start verslag, Stap 2: Check velden, Stap 3: Bijlage, Stap 4: print in pdf, Stap 5: Keuze in tekst) and a 'Datum print' field; 'Info multidisciplinair overleg' (Multidisciplinary meeting info) with a large text area; 'Software huisarts' (General practitioner software) with a dropdown menu; and a section for 'Toestemming van de cliënt' (Client consent) with a 'ja' (yes) button. On the right side, there is a sidebar with 'Intake verslag' options (Tussentijds verslag, Tailormade verslag), 'E-health box', 'Verzekeraarheid', 'INSZ Cliënt', 'Huisarts' (Geert (test) Berk), 'Verwijzer', and 'Hulpverlener'.

DOCUMENTEN

Onder het menu-item "Documenten" vind je alle externe documenten van deze cliënt, evenals de documenten die je ergens in het systeem hebt opgeslagen. Het is handig om alles op één plek te hebben.

Wist je dat je op een tablet of telefoon direct de camera kunt gebruiken om een foto/scan toe te voegen?

Clientdossier: Koos Bloemkool

Fiche Actief: Ja Datum: 17/08/2020

Contact Medisch Onderzoek ICF/Behandelplan Consultaties E-coaching Afspraken Voedingwaarde Taken Facturen Evaluaties Multidisciplinair verslagen Documenten Afsluiting

Inkomende documenten: Documenten van intake/ onderzoek per episode: Documenten van consulten praktijk: Uitgaande documenten:

Datum invoer Naam document +

Episode Document

1 5/09/2019 Voorschrift (Medisch) dieet Externe info (Intake/onderzoek) Extern dagschema (Behandelplan)

Consult Document

3 20/09/2021 2 10/09/2021 1 1/09/2021

Datum versturen Naam document +

AFSLUITING

De laatste menu-optie is "Afsluiting". Hier worden de consulten samengevat in de bestede tijd. Je hebt ook de mogelijkheid om te noteren wat de reden is voor de beëindiging en of er een doorverwijzing nodig is.

Clientdossier: Koos Bloemkool

Fiche Actief: Ja Datum: 17/08/2020

Contact Medisch Onderzoek ICF/Behandelplan Consultaties E-coaching Afspraken Voedingwaarde Taken Facturen Evaluaties Multidisciplinair verslagen Documenten Afsluiting

Episode: 1

AFSLUITING

Afsluiting datum Rede einde zorg

Afsluiting opmerking Aantal consulten praktijk: 3

Vervolg op afgesloten behandeling

Tijdregistratie X

Aantal consulten praktijk	Directe tijd	Indirecte	Totale tijd
3	20/09/2021		
2	10/09/2021	30	5
1	1/09/2021	60	20
			80

Minuten behandeltijd direct en indirect consulten praktijk 115

Aantal e-coachings-consulten	Directe tijd	Indirecte	Totale tijd
1	12/12/2022		
1	12/12/2022		

Minuten behandeltijd direct en indirect e-coaching 115

Minuten behandeltijd totaal 115

5. EDUCATIE

- Informatieblad
- Recept
- Menu

In deze module bewaar je alle definitieve documenten die je gebruikt tijdens een consultatie. Je kunt deze documenten oproepen en het wordt ook direct bij de cliënt vermeld dat je ze hebt gebruikt. Dit bespaart tijd. Je kunt de PDF ook direct naar de cliënt verzenden via e-mail of via de NutriPortal-app.

Wist je dat je ook info kan halen uit de databank? Hierover later meer.

6. GEZONDHEID

ACHTERGROND INFO

Bekijk relevante informatie vanuit het cliëntdossier. Hier kun je ook website-links of externe documenten raadplegen.

BEHANDELPLAN

Maak zelf templates met behandelplannen en gebruik ze voor je cliënten. Upload je eigen behandelplan ook naar de databank?

DATABANK

Wat is er mooier dan samenwerken als groep om nog betere coaching en advisering te bereiken? Hier vind je documenten die door anderen zijn gemaakt en jij mag ze eenvoudig overnemen in jouw NutriDietist en naar wens bewerken. Maar het wordt nog beter als jij zelf ook jouw expertise deelt door documenten te uploaden en te delen. Laten we samen co-creëren voor nog effectievere zorg!

DATABANK: Informatieblad				
Een informatie blad is speciaal voor de cliënt zoals een pdf met tips, een presentatie die je laat zien tijdens een consultatie, etc.				
		Gezonde voeding	Voeding en gedrag	Voeding en Emoties
Overgewicht/ Obesitas		Maag-, dam- en leverziekten	Hypertensie en hartziekten	Ondervoeding
Diabetes		Overig ziekterelateerd		
Allergie/ Intolerantie				
Sport		Leefstijl		
Kind		Ouderen	Zwangerschap	
Oveig				
Titel	Categorie	Infoblad	Powerpoint	Video
➤ Eetdagboek Databank	Gezonde voeding	<input checked="" type="checkbox"/>	<input checked="" type="checkbox"/>	<input type="checkbox"/>
➤ Etiket	Gezonde voeding	<input checked="" type="checkbox"/>	<input type="checkbox"/>	<input type="checkbox"/>
➤ Kind: overgewicht	Kind	<input checked="" type="checkbox"/>	<input checked="" type="checkbox"/>	<input type="checkbox"/>
➤ Zout	Hypertensie en hartziekten	<input checked="" type="checkbox"/>	<input checked="" type="checkbox"/>	<input type="checkbox"/>
➤ Ondervoeding	Ondervoeding	<input checked="" type="checkbox"/>	<input type="checkbox"/>	<input type="checkbox"/>
➤ Vezels	Gezonde voeding	<input checked="" type="checkbox"/>	<input type="checkbox"/>	<input type="checkbox"/>
➤ Schijf van Vijf	Gezonde voeding	<input checked="" type="checkbox"/>	<input type="checkbox"/>	<input type="checkbox"/>
➤ Vitamine D	Gezonde voeding	<input checked="" type="checkbox"/>	<input type="checkbox"/>	<input type="checkbox"/>
➤ Zwangerschap	Zwangerschap	<input checked="" type="checkbox"/>	<input type="checkbox"/>	<input type="checkbox"/>
➤ Tiener en gezonde voeding	Kind	<input checked="" type="checkbox"/>	<input type="checkbox"/>	<input type="checkbox"/>
➤ PAR-Q vragenlijst	Sport	<input type="checkbox"/>	<input type="checkbox"/>	<input type="checkbox"/>
➤ Dreumes en basisschool kind en gezonde voeding	Kind	<input checked="" type="checkbox"/>	<input checked="" type="checkbox"/>	<input type="checkbox"/>
➤ Diabetes Bewegingsdriehoek VBVD	Diabetes	<input type="checkbox"/>	<input checked="" type="checkbox"/>	<input type="checkbox"/>
➤ Diabetes chronische complicaties VBVD	Diabetes	<input type="checkbox"/>	<input checked="" type="checkbox"/>	<input type="checkbox"/>
➤ Diabetes medicatie VBVD	Diabetes	<input type="checkbox"/>	<input checked="" type="checkbox"/>	<input type="checkbox"/>
➤ Diabetes Etiketten lezen VBVD	Diabetes	<input type="checkbox"/>	<input checked="" type="checkbox"/>	<input type="checkbox"/>

7. VOEDINGSWAARDE

VOEDINGSTABEL

In de voedingstabel vind je de up to date nevo tabel en daarnaast nog heel wat voedingsmiddelen met bronvermelding.

Standaard Voedingsmiddelentabel

Banaan

Fruit

Voedingsmiddel: Banaan

Vertaling Engels: Banana

Fabrikant:

Beschrijving: per 100g

Categorie: Fruit

Eenheid: 1 grote = 165 gram
1 kleine = 100 gram
1 middel = 130 gram

Standaard portie (gram): 130

Gecreëerd door: NEVO-Online 2021 7.0

Code: 151

Trefwoorden: Bananen

Opmerkingen: NULL

Artikel in de (print) tabel: ☐

Niet meer gebruiken: ☐

Afbeelding exporteren

Algemeen | Vetten | Koolhydraten | Eiwitten | Mineralen | Vitaminen

Energie (KJ): 391,00 Alcohol (g): 0,00

Energie (Kcal): 92,00 Water (g): 75,30

EIGEN TABEL

Voeg zelf voedingsmiddelen toe of maak van een berekend recept een voedingsmiddel. Het is heel gemakkelijk om deze vervolgens in menu's te gebruiken. Zo heb je volledige flexibiliteit en controle over de voedingsmiddelen die je wilt gebruiken.

Voedingsmiddelentabel van diëtist

Voedingsmiddelen niet in gebruik weglaten

Witte vis met kerriesaus, prei en snijbonen

Samengestelde gerechten

Voedingsmiddel: Witte vis met kerriesaus, prei en snijbonen

Fabrikant:

Beschrijving:

Categorie: Samengestelde gerechten

Eenheid: bord

Standaard portie (gram): 709,625

Gecreëerd door: recept

Code:

Trefwoorden:

Opmerkingen:

Niet meer gebruiken: ☐

Bekijk dit recept in de berekeningsmodule

Afbeelding invoegen

Algemeen | Vetten | Koolhydraten | Eiwitten | Mineralen | Vitaminen

Energie (KJ): 319,32 Alcohol (g): 0,00

Energie (Kcal): 78,12 Water (g): 570,23

MENU BEREKENING

Voedingswaarde berekeningsmodule

Vink max 10 aan (**niet):

Nutriënten per voedingsmiddel

Vink nutriënten aan(** niet):

Totale nutriënten met adh

*Energie (KJ) ☐
 Energie (Kcal) ☒
 **Alcohol (g) ☒
 Water (g) ☒
 Vet totaal (g) ☒
 Verz. vetzuur (g) ☐
 Transvetzuren % ☒
 Enkelvoudig onverzadigde vetzuren (g) ☐
 Meervoudig onverzadigde vetzuren (g) ☐
 Vetzuren n3 meerv onverz cis (g) ☐
 Vetzuren n6 meerv onverz cis (g) ☒
 Linolzuur (g) ☒
 ALA (g) ☒
 EPA (g) ☐
 DHA (g) ☐
 Cholesterol (mg) ☐
 Koolhydraten (g) ☐
 Mono di sachariden (g) ☐
 Polysachariden totaal (g) ☐
 Voedingsvezel (g) ☐
 Glucose (g) ☐
 Fructose (g) ☐
 Polyolen totaal (g) ☐
 Lactose (g) ☐
 Sacharose (g) ☐
 Maltose (g) ☐
 Xylitol (g) ☐
 Lactitol (g) ☐
 Isomalt (g) ☐
 Sorbitol (g) ☐
 Eiwit plantaardig (g) ☐
 Eiwit dierlijk (g) ☐
 Stikstof totaal (g) ☐
 Natrium (mg) ☐
 Kalium (mg) ☐
 Calcium (mg) ☐
 Magnesium (mg) ☐
 IJzer totaal (mg) ☐
 Fosfor (mg) ☐
 Selenium (µg) ☐
 Zink (mg) ☐
 Polysachariden totaal (g) ☐
 IJzer non heem (mg) ☐
 Koper (mg) ☐
 Jodium (µg) ☐
 Vitamine A Retinol (µg) ☐
 Vitamine D calciferol totaal (µg) ☐
 Vitamine E Tocopherol totaal (mg) ☐
 Vitamine B1 Thiamine (mg) ☐
 Vitamine B2 Riboflavine (mg) ☐
 Vitamine B6 Pyridoxine totaal (mg) ☐
 Vitamine B11 Foliumzuur (µg) ☒
 Vitamine B12 cobalamine (µg) ☒
 Vitamine B3 Niacine (mg) ☐
 Vitamine C Ascorbinezuur (mg) ☐
 Vitamine K (µg) ☐
 Alfa caroteen (µg) ☐
 Beta cryptoxanthine (µg) ☐
 Luteine (µg) ☐
 Zeaxanthine (µg) ☐
 25 hydroxi vitaminen D (µg) ☐
 Lycopene (µg) ☐
 Retinol equiv. (µg) ☐
 Retinol activiteit equiv. (µg) ☐
 Folaat equivalenten (µg) ☐
 Alfa tocoferol (mg) ☐
 Beta tocoferol (mg) ☐
 Gamma tocoferol (mg) ☐
 Folaat (µg) ☐

Voedingswaarde berekeningsmodule

Vink max 10 aan (**niet):

Nutriënten per voedingsmiddel

Vink nutriënten aan(** niet):

Totale nutriënten met adh

*Energie (KJ) ☐
 Energie (Kcal) ☒
 **Alcohol (g) ☒
 Water (g) ☒
 Vet totaal (g) ☒
 Verz. vetzuur (g) ☐
 Transvetzuren % ☒
 Enkelvoudig onverzadigde vetzuren (g) ☐
 Meervoudig onverzadigde vetzuren (g) ☐
 Vetzuren n3 meerv onverz cis (g) ☐
 Vetzuren n6 meerv onverz cis (g) ☒
 Linolzuur (g) ☒
 ALA (g) ☒
 EPA (g) ☐
 DHA (g) ☐
 Cholesterol (mg) ☐
 Koolhydraten (g) ☐
 Mono di sachariden (g) ☐
 Polysachariden totaal (g) ☐
 Voedingsvezel (g) ☐
 Glucose (g) ☐
 Fructose (g) ☐
 Polyolen totaal (g) ☐
 Lactose (g) ☐
 Sacharose (g) ☐
 Maltose (g) ☐
 Xylitol (g) ☐
 Lactitol (g) ☐
 Isomalt (g) ☐
 Sorbitol (g) ☐
 Eiwit plantaardig (g) ☐
 Eiwit dierlijk (g) ☐
 Stikstof totaal (g) ☐
 Natrium (mg) ☐
 Kalium (mg) ☐
 Calcium (mg) ☐
 Magnesium (mg) ☐
 IJzer totaal (mg) ☐
 Fosfor (mg) ☐
 Selenium (µg) ☐
 Zink (mg) ☐
 Polysachariden totaal (g) ☐
 IJzer non heem (mg) ☐
 Koper (mg) ☐
 Jodium (µg) ☐
 Vitamine A Retinol (µg) ☐
 Vitamine D calciferol totaal (µg) ☐
 Vitamine E Tocopherol totaal (mg) ☐
 Vitamine B1 Thiamine (mg) ☐
 Vitamine B2 Riboflavine (mg) ☐
 Vitamine B6 Pyridoxine totaal (mg) ☐
 Vitamine B11 Foliumzuur (µg) ☒
 Vitamine B12 cobalamine (µg) ☒
 Vitamine B3 Niacine (mg) ☐
 Vitamine C Ascorbinezuur (mg) ☐
 Vitamine K (µg) ☐
 Alfa caroteen (µg) ☐
 Beta cryptoxanthine (µg) ☐
 Luteine (µg) ☐
 Zeaxanthine (µg) ☐
 25 hydroxi vitaminen D (µg) ☐
 Lycopene (µg) ☐
 Retinol equiv. (µg) ☐
 Retinol activiteit equiv. (µg) ☐
 Folaat equivalenten (µg) ☐
 Alfa tocoferol (mg) ☐
 Beta tocoferol (mg) ☐
 Gamma tocoferol (mg) ☐
 Folaat (µg) ☐

RECEPT BEREKENING

RECEPTEN BEREKENEN

Coach: 1 ~ Dietist Ingrid Refresh

Kookverlies % voor recept

Invoer voedingsmiddelen

Ingrediënten (indien gekopieerd uit receptentabel)	Naam voedingsmiddel	Ver eenheid	gram per eenheid	Aantal	Hoeveelheid in gram	Kookverlies %	Eigen tabel=1
Appel	Appel m in schil gem	1 stuk = 135 gr	135	1	135		
Havermout (40 gr)	Mout haver-	1 eetlepel = 5 gram	5	8	40		
Plantaeigend melk (75 ml)	Drink soja- naturel		200		75		
Water (50 ml)	Water gem				50		
Ahornsirup (1 eetlepel = 15 ml)	Siroop ahorn-	eetlepel= 15 gr	15	1	15		
Gedroogde vijg (1 stuk)	Vijgen gedroogd	1 stuk = 20 gram	20	1	20		
Kaneel (halve theelepel)	Kaneel				1		

Algemeen

Invoer

Invoer/ overzicht

Macronutriënten

Micronutriënten

Vetten

Eiwitten

koolhydraten

Vitaminen

Mineralen

Bereidingswijze

Allergenen

RECEPTEN BEREKENEN

Coach: 1 Dietist Ingrid

Refresh

Macronutriënten (algemeen)

Per portie

Per recept

per 100 gram

	TOTAAL:	ENERGIE PERCENTAGE:	Aanbevolen hoeveelheden: EN% % van ADH	Aanbevolen hoeveelheden: Gram % van ADH
Energie KJ	1.492,21			2.000 - 17,68
Energie Kcal	353,61			50 - 16,88
Eiwit gram	8,44	9,55 EN%		260 - 24,55
Koolhydraten gram	63,82	72,19 EN%		70 - 7,14
Tot. vet gram	5,00	12,71 EN%		20 - 3,90
Verz. vet gram	0,78	1,98 EN%		25 - 35,52
Voedingsvezel gram	8,88			
Alcohol gram	0,00	0,00 EN%		

Algemeen

Invoer

Invoer/ overzicht

Macronutriënten

Micronutriënten

Vetten

Eiwitten

koolhydraten

Vitaminen

Mineralen

Bereidingswijze

Allergenen

RECEPTEN BEREKENEN

Coach: 1 ▼ Dietist Ingrid

Allergenen

☐ Datum:

Bronnen / info:

Door:

Naam voedingsmiddel	GLUTEN	SCHALDIEREN	EI	VIS	PINDA'S	SOJA	MELK	NOTEN	SELDERIJ	MOSTERD	SESAMZAAD	ZWAVELDIOXIDE	LUPINE	WIEDEBIEBEN	Datum check:
	<input type="checkbox"/>	<input type="checkbox"/>	<input type="checkbox"/>	<input type="checkbox"/>	<input type="checkbox"/>	<input type="checkbox"/>	<input type="checkbox"/>	<input type="checkbox"/>	<input type="checkbox"/>	<input type="checkbox"/>	<input type="checkbox"/>	<input type="checkbox"/>	<input type="checkbox"/>	<input type="checkbox"/>	<input type="checkbox"/>
	<input type="checkbox"/>	<input type="checkbox"/>	<input type="checkbox"/>	<input type="checkbox"/>	<input type="checkbox"/>	<input type="checkbox"/>	<input type="checkbox"/>	<input type="checkbox"/>	<input type="checkbox"/>	<input type="checkbox"/>	<input type="checkbox"/>	<input type="checkbox"/>	<input type="checkbox"/>	<input type="checkbox"/>	<input type="checkbox"/>
	<input type="checkbox"/>	<input type="checkbox"/>	<input type="checkbox"/>	<input type="checkbox"/>	<input type="checkbox"/>	<input type="checkbox"/>	<input type="checkbox"/>	<input type="checkbox"/>	<input type="checkbox"/>	<input type="checkbox"/>	<input type="checkbox"/>	<input type="checkbox"/>	<input type="checkbox"/>	<input type="checkbox"/>	<input type="checkbox"/>

Algemeen
Invoer
Invoer/ overzicht
Macronutriënten
Micronutriënten
Vetten
Eiwitten
koolhydraten
Vitamines
Mineralen
Bereidingswijze
Allergenen



8. TRAINING



9. BOEKHOUDING

FACTUREN

FACTUREN

Factuurnummer: 2023.NS02 Maak factuur nummer: Generereer en voorraad afboeken! Ga aan Coach: 1 Dietist Ingrid

Verkoopdatum: 27/03/2023 Week: 13-2023 Maand: 3-2023 Locatie: Locatie 1

Rekening naar: Koos Bloemkool Verzekering: Christelijke Mutualiteiten

E-mail: info@nutrilink.eu Bedrijfsnaam cliënt:

Straat: wortelstraat 3 BTW cliënt:

Postcode: 2222 factuur naar: 1 Cliënt

Plaats: Groententuin Betaling aan: 2 zorgverlener

Land: België Verzending
factuur plannen

Betaalwijze:
Betaling voldaan: ☐ ja ☐ nee ☐ overig
Cash naar kasboek

Datum overschrijving:
Nomenclatuur:

Invoer:	Product/ Dienst:	Opmerking:	Prijs+BTW:	Korting:	Hoeveelheid:	BTW:	Bedrag excl.BTW	BTW bedrag:	Bedrag incl BTW	Gewicht kg:
<input checked="" type="checkbox"/>	Intakeconsult (direct 60 min; indirect 15 min)		€ 80,00	€ 0,00	1	21,0%	€ 66,12	€ 13,88	€ 80,00	0
<input checked="" type="checkbox"/>										

Ter info, categorie:

	Totaal:	BTW:
Consult	€80,00	€13,88
Productverkoop		

Clientkorting: 10,00%

Opmerkingen intern:

Opmerking op factuur:

Voorwaarden:

Subtotaal excl. BTW : € 66,12

BTW:

Hoog: € 13,88

Subtotaal incl .BTW: € 80,00

Verzendkosten:

Totaal te betalen: € 80,00

Rinop 7 dagen betalen

FACTUREN

Factuur printen of mailen

Factuurmodel 1

Factuurmodel 2

Factuurmodel 3

Factuur vensterenvelop

Factuur briefpapier

Pro forma factuur

Pakbon

Factuur 1 e-mailen

Factuur 1 herinnering e-mailen

Factuur 2 e-mailen

Factuur 2 herinnering e-mailen

Factuur 3 e-mailen

Factuur 3 herinnering e-mailen

Verzendingen

FACT

Rapporten printen

Rapporten/ Overzichtlijsten met factuurnummer:

Totaal

Vanaf datum

Openstaande facturen

Totale per categorie met cliëntnaam

Sorteer op adviseur met cliëntnaam

Sorteer op locatie met cliëntnaam

BTW rapport zonder cliëntnaam

Rapport met BTW en cliëntnaam

Op categorie totale zonder cliëntnaam

Sorteer op derde betaler

Sorteer op "factuur naar" en verzekering

Per adviseur: kies eerst nr: 1

Sorteer op betaalswijze

Rapporten naar Excel met factuurnummer:

Totaal

per categorie

BTW rapport

Totaal meer velden

BTW rapport zonder cliëntnaam

KASBOEK CASH

GELD UIT KAS NAAR BANK

GELD TELLEN

WISSELGELD TOEVOEGEN

Tijdstip naar kas	Factuurnummer	Factuurdatum	Coach	Locatie	Bedrag	Saldo IN	Saldo UIT	IN KAS	Wisselgeld toegevoegd	Geteld	Verschil	Opmerking
-------------------	---------------	--------------	-------	---------	--------	----------	-----------	--------	-----------------------	--------	----------	-----------

PRODUCT/DIENST

Voer eenvoudig jouw diensten en producten in het systeem in. De btw wordt automatisch berekend, zodat je daar geen omkijken naar hebt. Indien van toepassing, kun je ook een link toevoegen naar de leverancier voor gemakkelijke toegang tot productinformatie. Door producten in categorieën te plaatsen, kun je eenvoudig jouw omzet per categorie inzien. Bovenaan het scherm vind je de button voor het beheer van de voorraad en het bijboeken van bestellingen. Het afboeken van de voorraad gebeurt automatisch bij het genereren van een factuur. Zo wordt het beheer van jouw producten en voorraad efficiënt en overzichtelijk geregeld.

Producten en Diensten

Wijziging

26/05/2023

Account

admin

Intakeconsult (direct 60 min; indirect 15 min)

Advies

Productnaam:

Intakeconsult (direct 60 min; indirect 15 min)

Extra regel op factuur:

Beschrijving:

Gesprek van 60 min direct en 15 min indirect

Eigen productnummer

1

Fabrikant/ Leverancier:

Productcode leverancier

Categorie:

Advies

Locatie:

Locatie 1

Trefwoorden:

Opmerkingen:

Behandeling per kwartier € 16,-

Barcode:

8718546730382

Aantal in voorraad:

9991

Nabestellingsniveau:

Artikel in de catalogus:

☒

Gewicht in Kg:

Eenheden per karton:

Porties per eenheid:

Aankoopprijs excl. BTW:

Verkoopprijs excl. BTW:

€ 66,12

Verkoopprijs incl. BTW:

€ 80,00

Verkoopprijs per portie incl.

Belastbaar:

☒ ja

BTW tarief nul:

☐ 0

BTW tarief laag:

☐ L

BTW tarief middel:

☐ M

BTW tarief hoog:

☒ H 21,00%

Afbeelding invoegen

Product wordt niet meer gebruikt:

☐

link:

link:

link te zien bij besteladvies:

Interne prijs incl BTW

Productcategorieën factuurmodule:

Consult

☒

Productverkoop

☐

☐

☐







☐

☐




☐

☐

OMZET



Taken



Title:

voedingswaarde berekenen

Client


Floor Aardbei

Type

uitwerken

Beschrijving

Eetdagboekje



Einddatum:


15-6-2023


Status


In behandeling

Eigenaar:

Dietist Ingrid







Datum aanmaak:

10-6-2023

Datum wijziging:


11-6-2023

Aangemaakt door:

Naam

Kleur

Geel



Zie nutriportal



Datum:

Week:

Maand:

12/06/2023



Week:24-2023



Maand:6-2023



E-coaching: verstuur op datum (programma)

Lijst op status zoeken



Geplande datum:

Selecteer Vandaag

Selecteer dag

Selecteer week

Selecteer maand

Client:	Email	Woonplaats	Nummer	Datum aanmaak consult	Programmanaam	Geplande datum:	Verzonden?
 Koos Bloemkool	info@nutrlink.eu	Groententuin		12/12/2022		<div></div>	
 Koos Bloemkool	info@nutrlink.eu	Groententuin		12/12/2022		<div></div>	

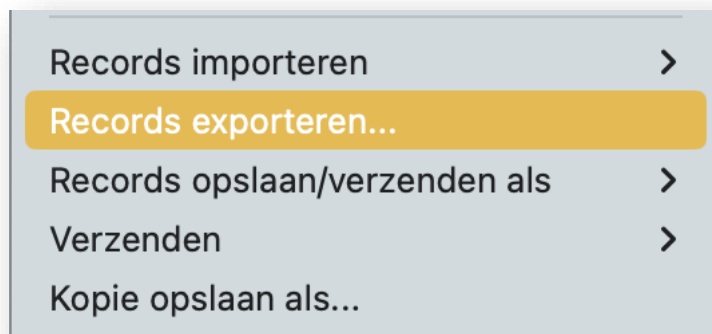
VERGADERING

14. NUTRIPORTAL

Bekijk de video's op de website: <https://www.nutrilink.eu/nutriportalinfo/>

15. EXPORTEREN

De praktijksoftware is een open systeem, wat betekent dat je alle informatie die je erin stopt ook weer kunt exporteren. Naast de beschikbare voorgeprogrammeerde lijsten, kun je ook zelf lijsten maken en beheren naar jouw eigen wensen. Je hebt dus volledige controle over de gegevens in het systeem.



16. BEHEER

Het mooie van NutriDietist is dat je allerlei instellingen kunt aanpassen en je eigen documenten en informatie kunt toevoegen. Hierdoor kun je het systeem echt personaliseren en laten aansluiten bij jouw expertise en werkwijze. Je hebt de vrijheid om NutriDietist volledig naar jouw wensen in te richten.

Als je liever direct aan de slag wilt zonder al te veel instellingen, is dat ook mogelijk. NutriDietist biedt de flexibiliteit om het systeem op jouw eigen manier te gebruiken. Je bepaalt zelf welke functies je wilt benutten en in hoeverre je het systeem wilt aanpassen aan jouw behoeften. Bij NutriDietist bepaal jij wat het beste werkt voor jou.

Of je nu kiest voor een volledige aanpassing of voor een eenvoudige start, NutriDietist biedt de mogelijkheid om jouw praktijk en expertise optimaal te ondersteunen.

